



DMMCFD BASIC 操作マニュアル

株式会社 DMM.com証券

Copyright(C) DMM.com Securities Co.,Ltd. All Rights Reserved

1. ログイン

1-1. ログイン	02
---------------------------	----

2. ホーム画面

2-1. ホーム画面	03
----------------------------	----

3. プライスパネル

3-1. プライスパネル	04
------------------------------	----

4. 新規注文

4-1. ストリーミング注文	05
4-2. 指値・逆指値注文	07
4-3. IFD注文	09
4-4. OCO注文	11
4-5. IFO注文	13

5. 決済注文

5-1. 個別決済 ストリーミング注文	15
5-2. 個別決済 指値・逆指値注文	17
5-3. 個別決済 OCO注文	19
5-4. 個別決済 クイック決済	21
5-5. 一括決済	22

6. 注文変更・取消

6-1. 注文変更	23
6-2. 注文取消	24

7. 入出金

7-1. クイック入金	25
7-2. 出金予約	26
7-3. 出金予約確認/取消	27
7-4. 入出金履歴	28
7-5. 振替入出金	29
7-6. スワップ振替	30

8. 取引照会・口座管理

8-1. ポジションサマリ	31
8-2. ポジション照会	32
8-3. 口座照会	34
8-4. 注文履歴	35
8-5. 約定履歴	37
8-6. 売買実績照会	39
8-7. 報告書	40

9. 情報ツール

9-1. 売買比率	42
9-2. 損益シミュレーション	43
9-3. レート通知メール	45
9-4. スワップ履歴	46
9-5. ティック履歴	47
9-6. レート情報	48
9-7. チャート	49
9-8. ニュース	51
9-9. 経済指標	52

10. 各種設定

10-1. 注文初期設定	53
10-2. プライスパネル設定	54
10-3. 取引画面配色の設定	55
10-4. メール通知設定	56
10-5. パスワード変更	57
10-6. 総合口座照会（マイページ）	58
10-7. 自動ログアウト設定	59

11. 注意事項

11-1. 注文における注意事項	60
11-2. 入出金における注意事項	61
11-3. 履歴表示における注意事項	61
11-4. 情報ツールにおける注意事項	62
11-5. 設定における注意事項	62
11-6. お問い合わせ先	62

1-1 ログイン

ログインをすることにより、注文・口座照会が利用可能なほか、経済指標・ニュース等も確認できます。

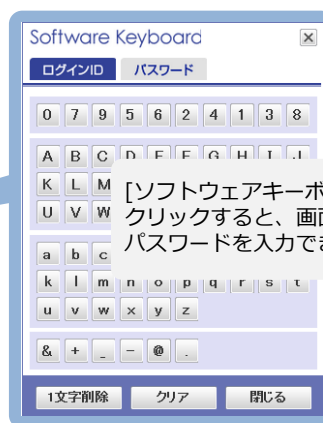
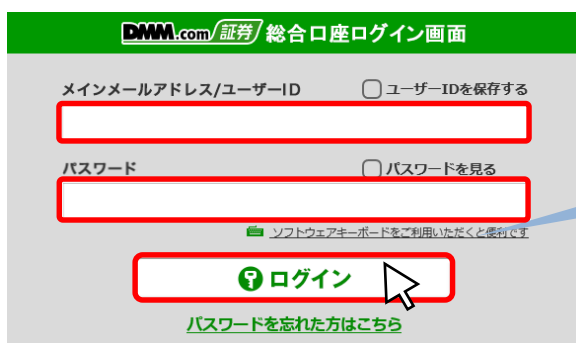
1



【DMM CFD】のホームページ画面右側の[ログイン]をクリックすると、DMM.com証券の総合ログイン画面が表示されます。

▼ホームページURL
<https://fx.dmm.com/cfd/>

2



[ソフトウェアキーボードを使用する]をクリックすると、画面上でログインID・パスワードを入力できます。

「メインメールアドレスまたはログインID」および「パスワード」をご入力いただき、[ログイン]をクリックすると「マイページ」が表示されます。

※複数回ログインに失敗するとロックがかかります。一定時間経過後ロックが解除されますので、しばらくお待ちいただいてからログインをお試ください。

※パスワードは、マイページ上の「総合口座照会」より変更できます。

▼DMM.com証券総合ログイン画面URL
<https://trade.fx.dmm.com/comportal/Login.do>

3



【DMMCFD BASIC起動】をクリックすると、『DMMCFD BASIC』が起動します。

2-1 ホーム画面

取引画面、チャート、口座照会等、取引に必要な情報を一画面で網羅できます。

DMM CFD BASIC お名前 為替 太郎 様

⑤ ホームページ ⑨ ログアウト ⑥ 証券金維持率 ⑧ COMMODITY ⑦ プレミアチャート

① HOME 新規注文 決済注文 注文変更・取消 入金・出金 取引照会・口座管理 情報ツール 設定 マニュアル

② >> NEWS | 2014/03/26 15:00 26日の日経平均株価 53.97円高の14477.16円

③

銘柄	Bid(売)	スプレッド	Ask(買)	前日比	高値(Bid)	安値(Ask)	円転レート
JPN225/JPY	14,444.9	7.0	14,451.9	27.3	14,484.9	14,381.6	1
USD J30/USD	16,381.8	3.0	16,384.8	18.0	16,404.5	16,298.7	102.3005
NDQ 100/USD	3,629.7	2.0	3,631.7	2.7	3,654.2	3,597.0	102.3005
SPX500/USD	1,864.0	0.5	1,864.5	1.5	1,869.1	1,852.4	102.3005

④

現在の 고객님의ステータス

証券金維持率 3410.3%

お知らせ

2014/03/26 14:26
2014/03/26 14:13
2014/03/26 13:55
2014/03/26 13:26
2014/03/26 13:26

銘柄別ポジション状況 更新時刻: 15:16:16

銘柄	売買	建玉数量(Lot)	平均約定価格	約定評価損益	決済
JPN225/JPY	買	20	14,449.8	¥-980	一括決済
	売	0	0	¥0	
計		20		¥-980	
総計		20		¥-980	

- ①メニューバー
操作メニューを選択します。
- ②ニュースバー
ニュースが更新されます。クリックするとニュース一覧を表示します。
- ③プライスパネル
レート一覧とチャートが表示されます。(P.4「プライスパネル」参照)
- ④ワークスペース
メニューバーから選択したメニューの画面が表示されます。
トップ画面では「ステータス」「お知らせ」「銘柄別ポジション状況」が表示されます。
- ⑤ホームページ
クリックするとDMM.com証券のホームページを表示します。
- ⑥証券金維持率
証券金維持率が表示されます。
- ⑦プレミアチャート
プレミアチャートが起動します。
- ⑧COMMODITY (INDEX)
CFD COMMODITY取引ツール (CFD INDEX取引ツール) が起動します。
- ⑨ログアウト
クリックするとログアウトします。

3-1 プライスパネル

プライスパネルではレートと簡易チャートの確認ができます。
レートの表示方法は「リスト表示」と「ボックス表示」を選択できます。

プライスパネル

1 プライスパネル設定 2 プライスパネルを別画面で開く 3 レート一覧

銘柄	Bid(売)	スプレッド	Ask(買)	前日比	高値(Bid)	安値(Ask)	円転レート
JPN225/JPY	14,459.9	7.0	14,466.9	37.6	14,512.8	14,324.8	1
USDJ30/USD	16,292.7	3.0	16,295.7	65.5	16,306.2	16,217.5	102.2565
NDQ100/USD	3,618.4	2.0	3,620.4	4.9	3,658.0	3,580.2	102.2565
SPX500/USD	1,855.8	0.5	1,856.3	3.4	1,869.9	1,845.3	102.2565

4 銘柄選択 5 Bid/Ask選択 6 1分足 7 更新

リスト表示

銘柄	Bid(売)	スプレッド	Ask(買)	前日比	高値(Bid)	安値(Ask)	円転レート
JPN225/JPY	14,459.9	7.0	14,466.9	37.6	14,512.8	14,324.8	1
USDJ30/USD	16,292.7	3.0	16,295.7	65.5	16,306.2	16,217.5	102.2565
NDQ100/USD	3,618.4	2.0	3,620.4	4.9	3,658.0	3,580.2	102.2565
SPX500/USD	1,855.8	0.5	1,856.3	3.4	1,869.9	1,845.3	102.2565

ボックス表示

銘柄	BID(売値)	ASK(買値)	スプレッド	前日比	売SWAP	買SWAP
JPN225/JPY	14,397.8	14,404.8	7.0	-19.8	-54	-24
USDJ30/USD	16,381.7	16,404.5	3.0	15.9	-63	-15
NDQ100/USD	3,630.1	3,654.2	2.0	3.1	-117	-51

- 1 プライスパネル設定**
リスト表示とボックス表示の切り替えや表示項目の設定ができます。(P.54「プライスパネル設定」参照)
- 2 プライスパネルを別画面で開く**
プライスパネルを別ウィンドウで表示します。
- 3 レート一覧**
前日の4本値等、レート情報を確認できます。(P.48「レート情報」参照)
- 4 銘柄選択**
チャートに表示される銘柄をプルダウンで選択します。
- 5 Bid/Ask選択**
チャートのBid/Askの表示を切り替えます。
- 6 チャート周期選択**
チャートの時間足の単位を切り替えます。
- 7 更新**
チャートの表示を最新状態に更新します。

※レート部分をクリックすると、新規ストリーミング注文画面が表示されます。
※高値は「Bid(売)」、安値は「Ask(買)」のレートが基準となります。

4-1 ストリーミング注文

ストリーミング注文はレートをクリックすることで、クリックしたレートにて発注されます。

1

メニューバー



銘柄ボード

銘柄	Bid(売)	スプレッド	Ask(買)	前日比	高値(Bid)	安値(Ask)	円転レート
JPN225/JPY	14,459.9	7.0	14,466.9	37.4	14,512.8	14,324.8	1
USDJ30/USD	16,292.7	3.0	16,295.7	65.5	16,306.2	16,217.5	102.2565
NDQ100/USD	3,618.4	2.0	3,620.4	4.9	3,658.0	3,580.2	102.2565
SPX500/USD	1,855.8	0.5	1,856.3	3.4	1,869.9	1,845.3	102.2565

メニューバーの [新規注文] をクリックし、[ストリーミング] を選択します。
または、銘柄ボードにて取引する銘柄のレートをクリックします。

2

新規 - ストリーミング注文 入力実行 → 完了

注文内容を設定し、売り注文は[売レート]、買い注文は[買レート]をクリックすると発注されます。

- ①銘柄：銘柄を選択します。
- ②注文数量：注文数量を設定します。1Lot~200Lot
- ③スリッページ
スリッページを設定します。(0~999×0.1pips)
- ④FIFO
新規/決済の区別のない注文となり反対ポジションを保有している場合、約定日時が古いポジションから順に決済されます。
- ⑤注文条件
注文条件を確認します。
- ⑥(任意項目)決済注文
ストリーミング注文が約定後、当該ポジションに対する逆指値注文の自動発注を設定できます。
[(任意項目)決済注文]をクリックすると設定画面が表示されます。
逆指値にチェックを入れ、損切値幅と有効期限を設定します。(損切値幅：50~999×0.1pips)

次のページへ

3 ※注文確認画面は注文内容や約定結果によって表示が異なりますので、必ずご確認ください。

1.新規ストリーミング注文のみ

新規 - ストリーミング注文[入力実行・完了] 入力実行 → 完了

下記条件で注文を執行しました。取引結果は「ポジション照会」、「注文履歴」等でご確認ください。
なお、本注文に対し、損失を限定させるためには、「逆指値注文」が有効です。逆指値注文は「ポジション照会」よりご注文ください。

銘柄	区分	売買	注文条件	数量(Lot)	注文価格	約定価格	スリッページ	有効期限	状態	取引番号	ポジション 必要証拠金	注文日時
JPN225/JPY	新規	買	ストリーミング	1	14,409.6	14,409.6	1.0	-	約定済	103000000001402	¥14,402	2014/03/25 10:25:34

[注文履歴へ](#)

[約定履歴へ](#)

[ポジション照会へ](#)

[新規ストリーミング注文へ](#)

2.損切り決済注文を同時発注

新規 - ストリーミング注文[入力実行・完了] 入力実行 → 完了

下記条件で注文を執行しました。取引結果は「ポジション照会」、「注文履歴」等でご確認ください。

銘柄	区分	売買	注文条件	数量(Lot)	注文価格	約定価格	スリッページ	有効期限	状態	取引番号	ポジション 必要証拠金	注文日時
JPN225/JPY	新規	買	ストリーミング	1	14,409.8	14,409.8	1.0	-	約定済	103000000001403	¥14,402	2014/03/25 10:31:20

決済 - 指値・逆指値注文[入力実行・完了] 入力実行 → 完了

下記条件で注文を執行しました。「注文履歴」でご確認ください。

銘柄	区分	売買	注文条件	数量	注文価格	有効期限	状態	取引番号	注文日時
JPN225/JPY	決済	売	通常(逆指値)	1	14,399.8	無期限	有効	103000000001404	2014/03/25 10:31:20

3.損切り決済注文を同時発注し、損切り注文がエラー

新規 - ストリーミング注文[入力実行・完了] 入力実行 → 完了

下記条件で注文を執行しました。取引結果は「建玉一覧」、「注文履歴」等でご確認ください。
決済注文は価格制限を越えたため、発注されませんでした。「建玉一覧」より改めてご注文ください。
なお、本注文に対し、損失を限定させるためには、「逆指値注文」が有効です。逆指値注文は「建玉一覧」よりご注文ください。

銘柄	区分	売買	注文条件	数量(Lot)	注文価格	約定価格	スリッページ	有効期限	状態	取引番号	ポジション 必要証拠金	注文日時
USDJ30/USD	新規	買	ストリーミング	1	16,591.5	16,591.5	1.0	-	約定済	103000000001801	¥17,236	2014/04/04 15:50:44

注文が完了すると注文完了画面が表示されます。

※決済同時発注の損切り注文は、新規ストリーミング注文が約定した直後に発注されます。その際、スプレッドの拡大等により、配信価格が設定した損切り注文の価格を超えてお客様にとって不利になっている場合は、上図3のメッセージが表示され、損切り注文は失効します。

※ストリーミング注文は注文確認画面が表示されません。レートをクリックするとすぐに注文が発注されます。

※ご注文の際は、「注文における注意事項 (P.60)」を必ずお読みください。

4-2 指値・逆指値注文

指値注文は現在レートより有利な注文価格を指定して発注する注文方法です。
逆指値注文は現在レートより不利な注文価格を指定して発注する注文方法です。

1

メニューバー



メニューバーの [新規注文] をクリックし、[指値・逆指値] を選択します。

2

新規 - 指値・逆指値注文 入力 → 確認 → 完了

注文内容を設定し、[確認]をクリックします。

- ①銘柄：銘柄を選択します。
- ②売買：売買を選択します。
- ③数量：数量を設定します。(1Lot~200Lot)
- ④執行条件：指値・逆指値を選択します。
- ⑤注文価格：指値注文は現在値よりも有利な価格を設定、逆指値注文は現在値よりも不利な価格を設定します。
- ⑥有効期限：有効期限を設定します。
 - ・今日中：クローズ時間まで有効
 - ・今週中：金曜日のクローズ時間まで有効
 - ・無期限：約定または取消するまで有効
 - ・期間指定：日時を分単位で指定できます

3

新規 - 指値・逆指値注文 入力 → 確認 → 完了

下記条件で注文を行います。よろしければ「注文」ボタンを押してください。

指値・逆指値注文	
銘柄	JPN225/JPY
売買	買
数量(Lot)	10
執行条件	指値
注文価格	14,000.0
有効期限	無期限
発注(最低)必要額	¥143,728

▲上記発注(最低)必要額は、発注時点の金額であり、約定時とは変動する可能性があります。

注文

戻る

注文内容を確認し、[注文]をクリックします。

次のページへ



4

新規 - 指値・逆指値注文 入力 → 確認 → 完了

下記条件で注文を執行しました。「注文一覧」でご確認ください。

銘柄	区分	売買	注文条件	数量(Lot)	注文価格	有効期限	状態	取引番号	発注(最低)必要額	注文日時
JPN225/JPY	新規	買	通常(指値)	10	14,000.0	無期限	有効	103000000001407	¥143,778	2014/03/25 10:41:39

[注文一覧へ](#)[新規指値・逆指値注文へ](#)

注文が完了すると、注文完了画面が表示されます。

※逆指値注文はレートが指定したレートに到達した段階で注文が執行されるため、注文価格とかい離れたレートで約定する可能性があります。

※ご注文の際は、「注文における注意事項 (P.60)」を必ずお読みください。

4-3 IFD注文

IFD注文とは、新規注文と決済注文を同時に発注する注文方法です。
複合一次注文(新規注文)が約定した後に、複合二次注文(決済注文)が有効になります。

1

メニューバー



メニューバーの [新規注文] をクリックし、[IFD] を選択します。

2

新規 - IFD注文 入力 → 確認 → 完了

注文内容を設定し、[確認]をクリックします。

複合一次注文(新規)	
① 銘柄	JPN225/JPY
② 売買	<input checked="" type="radio"/> 買 <input type="radio"/> 売
③ 数量	10 Lot <input type="button" value="▲"/> <input type="button" value="▼"/> <small>⚠注文数量は1Lotから入力出来ます。</small>
④ 執行条件	<input checked="" type="radio"/> 指値 <input type="radio"/> 逆指値
⑤ 注文価格	14000
⑥ 有効期限	無期限
複合二次注文(決済)	
銘柄	JPN225/JPY
売買	売
⑦ 数量	5 Lot <input type="button" value="▲"/> <input type="button" value="▼"/> <small>⚠注文数量は1Lotから入力出来ます。</small>
⑧ 執行条件	<input checked="" type="radio"/> 指値 <input type="radio"/> 逆指値
⑨ 注文価格	14500
⑩ 有効期限	無期限
<input checked="" type="button" value="確認"/>	

«複合一次注文(新規)»

- ①銘柄
銘柄を選択します。
- ②売買
売買を選択します。
- ③数量
数量を設定します。(1Lot~200Lot)
- ④執行条件
指値・逆指値を選択します。
- ⑤注文価格：指値注文は現在値よりも有利な価格を設定、逆指値注文は現在値よりも不利な価格を設定します。
- ⑥有効期限：有効期限を設定します。
 - ・今日中：クローズ時間まで有効
 - ・今週中：金曜日のクローズ時間まで有効
 - ・無期限：約定または取消するまで有効
 - ・期間指定：日時を分単位で指定できます

«複合二次注文(決済)»

- ⑦執行条件
新規注文の注文数量の範囲内にて設定します。
- ⑧執行条件
指値・逆指値を選択します。
- ⑨注文価格
指値注文は現在値よりも有利な価格を設定、逆指値注文は現在値よりも不利な価格を設定します。
- ⑩有効期限
新規注文の有効期限と同一またはそれ以降で指定します。

次のページへ

3

新規 - IFD注文 入力 → 確認 → 完了

下記条件で注文を行います。よろしければ「注文」ボタンを押してください。

複合一次注文(新規)	
銘柄	JPN225/JPY
売買	買
数量(Lot)	10
執行条件	指値
注文価格	14,000.0
有効期限	無期限
発注(最低)必要額	¥143,678



複合二次注文(決済)	
銘柄	JPN225/JPY
売買	売
数量(Lot)	5
執行条件	指値
注文価格	14,500.0
有効期限	無期限
発注(最低)必要額	-

⚠ 上記発注(最低)必要額は、発注時点の金額であり、約定時刻は変動する可能性があります。

注文

戻る

入力内容を確認し、「注文」をクリックします。

4

新規 - IFD注文 入力 → 確認 → 完了

下記条件で注文を執行しました。「注文一覧」でご確認ください。

銘柄	区分	売買	注文条件	数量(Lot)	注文価格	有効期限	状態	取引番号	発注(最低)必要額	注文日時
JPN225/JPY	新規	買	IFD1次(指値)	10	14,000.0	無期限	有効	103000000001408	¥143,749	2014/03/25 10:48:12
JPN225/JPY	決済	売	IFD2次(指値)	5	14,500.0	無期限	待機中	103000000001409	-	2014/03/25 10:48:12

注文一覧へ

新規IFD注文へ

注文が完了すると、注文完了画面が表示されます。

※ご注文の際は、「注文における注意事項 (P.60)」を必ずお読みください。

4-4 OCO注文

OCO注文は異なる2つの注文を同時に発注し、一方の注文が約定した場合、もう一方の注文は取消される注文方法です。

1

メニューバー



メニューバーの[新規注文] をクリックし、[OCO] を選択します。

2

新規 - OCO注文 入力 → 確認 → 完了

注文内容を設定し、[確認]をクリックします。

	OCO1	OCO2
① 銘柄	JPN225/JPY	
② 売買	<input checked="" type="radio"/> 買 <input type="radio"/> 売	<input type="radio"/> 買 <input checked="" type="radio"/> 売
③ 数量	10 Lot <input type="button" value="▲"/> <input type="button" value="▼"/> ⚠注文数量は1Lotから入力出来ます。	
④ 執行条件	<input type="radio"/> 指値 <input checked="" type="radio"/> 逆指値	<input type="radio"/> 指値 <input checked="" type="radio"/> 逆指値
⑤ 注文価格	14500	14000
⑥ 有効期限	無期限	

«OCO1、OCO2共通»

- ①銘柄
銘柄を選択します。
- ②売買
売買を選択します。
- ③数量
数量を設定します。(1Lot~200Lot)
- ④執行条件
指値・逆指値を選択します。
- ⑤注文価格：指値注文は現在値よりも有利な価格を設定、逆指値注文は現在値よりも不利な価格を設定します。
- ⑥有効期限：有効期限を設定します。
 - ・今日中：クローズ時間まで有効
 - ・今週中：金曜日のクローズ時間まで有効
 - ・無期限：約定または取消するまで有効
 - ・期間指定：日時を分単位で指定できます

※売買が同一で異なる執行条件の組み合わせ、または売買が異なる同一の執行条件の組み合わせが設定できます。

次のページへ

3

新規 - OCO注文 入力 → 確認 → 完了

下記条件で注文を行います。よろしければ「注文」ボタンを押してください。

OCO1		OCO2	
銘柄	JPN225/JPY	銘柄	JPN225/JPY
売買	買	売買	売
数量(Lot)	10	数量(Lot)	10
執行条件	逆指値	執行条件	逆指値
注文価格	14,500.0	注文価格	14,000.0
有効期限	無期限	有効期限	無期限
発注(最低)必要額	¥143,748	発注(最低)必要額	¥143,748

⚠ 上記発注(最低)必要額は、発注時点の金額であり、約定時には変動する可能性があります。

注文

戻る

入力内容を確認し、[注文] をクリックします。

4

新規 - OCO注文 入力 → 確認 → 完了

下記条件で注文を執行しました。「注文一覧」でご確認ください。

銘柄	区分	売買	注文条件	数量(Lot)	注文価格	有効期限	状態	取引番号	発注(最低)必要額	注文日時
JPN225/JPY	新規	買	OCO(逆指値)	10	14,500.0	無期限	有効	1030000000001410	¥143,698	2014/03/25 10:53:13
JPN225/JPY	新規	売	OCO(逆指値)	10	14,000.0	無期限	有効	1030000000001411	¥143,698	2014/03/25 10:53:13

注文一覧へ

新規OCO注文へ

注文が完了すると、注文完了画面が表示されます。

※ご注文の際は、「注文における注意事項 (P.60)」を必ずお読みください。

4-5 IFO注文

IFO注文とは、新規注文と決済注文の指値・逆指値を同時に発注する注文方法です。
 複合1次注文(新規注文)が約定したあとに、複合2次注文(決済注文)が有効になります。
 決済注文の一方が約定したら、他方の注文は取消されます。

1

メニューバー



メニューバーの [新規注文] をクリックし、[IFO] を選択します。

2

新規 - IFO注文 入力 → 確認 → 完了

注文内容を設定し、[確認]をクリックします。

「複合一次注文(新規)」

- ① 銘柄
銘柄を選択します。
- ② 売買
売買を選択します。
- ③ 数量
数量を設定します。(1Lot~200Lot)
- ④ 執行条件
指値・逆指値を選択します。
- ⑤ 注文価格
指値注文は現在値よりも有利な価格を設定、逆指値注文は現在値よりも不利な価格を設定します。
- ⑥ 有効期限
有効期限を設定します。
 - ・今日中：クローズ時間まで有効
 - ・今週中：金曜日のクローズ時間まで有効
 - ・無期限：約定または取消するまで有効
 - ・期間指定：日時を分単位で指定できます

「複合二次注文(決済)」

- ⑦ 数量
新規注文の注文数量の範囲内にて設定します。
- ⑧ 注文価格
指値注文は新規注文の注文価格よりも有利な価格を設定、逆指値注文は新規注文の注文価格よりも不利な価格を設定します。
- ⑨ 有効期限
新規注文の有効期限と同一またはそれ以降で指定します。

次のページへ

3

新規 - IFO注文 入力 → 確認 → 完了

下記条件で注文を行います。よろしければ「注文」ボタンを押してください。

JPN225/JPYの注文は両建になる可能性があります。

複合一次注文(新規)	
銘柄	JPN225/JPY
売買	買
数量(Lot)	10
執行条件	指値
注文価格	14,000.0
有効期限	無期限
発注(最低)必要額	¥143,728



複合二次注文(決済)	
銘柄	JPN225/JPY
売買	売
数量(Lot)	5
執行条件	指値
注文価格	14,500.0
有効期限	無期限
発注(最低)必要額	-

複合二次注文(決済)	
銘柄	JPN225/JPY
売買	売
数量(Lot)	5
執行条件	逆指値
注文価格	13,700.0
有効期限	無期限
発注(最低)必要額	-

⚠上記発注(最低)必要額は、発注時点の金額であり、約定時には変動する可能性があります。

注文

戻る

入力内容を確認し、[注文] をクリックします。

4

新規 - IFO注文 入力 → 確認 → 完了

下記条件で注文を執行しました。「注文一覧」でご確認ください。

銘柄	区分	売買	注文条件	数量(Lot)	注文価格	有効期限	状態	取引番号	発注(最低)必要額	注文日時
JPN225/JPY	新規	買	IFO1次(指値)	10	14,000.0	無期限	有効	1030000000001412	¥143,728	2014/03/25 10:59:04
JPN225/JPY	決済	売	IFO2次(指値)	5	14,500.0	無期限	待機中	1030000000001413	-	2014/03/25 10:59:04
JPN225/JPY	決済	売	IFO2次(逆指値)	5	13,700.0	無期限	待機中	1030000000001414	-	2014/03/25 10:59:04

注文一覧へ

新規IFO注文へ

注文が完了すると、注文完了画面が表示されます。

※ご注文の際は、「注文における注意事項 (P.60)」を必ずお読みください。

5-1 個別決済 ストリーミング注文

ストリーミング注文はリアルタイムで提示されているレートに対し、任意のタイミングで発注できる注文方法です。

1

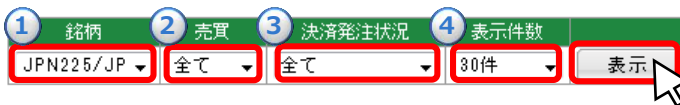
メニューバー



メニューバーの [決済注文] をクリックし、[個別決済] を選択します。

2

ポジション照会



決済するポジションの条件を設定し、[表示]をクリックします。

※条件設定前は約定日時の新しい順に表示されます。決済するポジションが表示されている場合は、条件を設定する必要はありません。

- ①銘柄：銘柄を選択します。
- ②売買：売買を選択します。
- ③決済発注状況：
 - ・全建玉発注済：当該ポジションの保有数量全てに決済注文が設定されている
 - ・一部未発注：当該ポジションの保有数量の一部に決済注文が設定されている
 - ・全建玉未発注：当該ポジションの保有数量全てに決済注文が設定されていない
- ④表示件数：表示件数を設定します。

3

銘柄 売買	建玉数量 (Lot)	約定価格	評価価格	約定評価損益	決済注文		取引番号	ポジション 必要証拠金	約定日時▼	クイック決済
					未発注残 (Lot)	発注数量				
JPN225/JPY 買	50	14,431.9	14,484.9	¥26,500	50	<input type="text"/> Lot 自動入力	1030000000001547	¥724,245	2014/03/26 13:11:45	クイック決済
JPN225/JPY 買	20	14,418.8	14,484.9	¥13,220	20	<input type="text"/> 20 Lot 自動入力	1030000000001536	¥289,898	2014/03/26 11:39:05	クイック決済

上記の発注数量を、下記の注文条件で決済します。
(同時に決済できるのは、銘柄と売買が同じ建玉のみです)

ストリーミング

指値・逆指値

OCO

決済するポジションの「発注数量」を入力し、[ストリーミング]をクリックします。

※自動入力をクリックすると、未発注数量すべてが自動入力されます。

次のページへ

4

決済 - ストリーミング注文 入力実行 → 完了

銘柄 日本225種株価指数
 注文数量 50 Lot
 スリッページ 10 × 0.1 pips
 注文条件 ストリーミング

売
スプレッド(7.0)
買

14,4 27 .8

14,4 34 .8

戻る

注文内容を確認し、[レート]をクリックすると決済注文が発注されます。

※決済ポジションの反対売買のレートのみクリックできます。

※ストリーミング注文は注文確認画面が表示されません。

スリッページ

スリッページを設定すると、設定値以上のスリッページが発生した場合に注文が失効となります。

5

決済 - ストリーミング注文[入力実行・完了] 入力実行 → 完了

下記条件で注文を執行しました。取引結果は「ポジション照会」「注文履歴」等でご確認ください。

銘柄	区分	売買	注文条件	数量(Lot)	注文価格	約定価格	スリッページ	有効期限	状態	取引番号	注文日時
JPN225/JPY	決済	売	ストリーミング	50	14,484.9	14,484.9	1.0	-	約定済	103000000001548	2014/03/26 13:13:10

注文履歴へ

約定履歴へ

ポジション照会へ

注文が完了すると、注文完了画面が表示されます。

※ストリーミング注文は注文確認画面が表示されません。レートをクリックするとすぐに注文が発注されます。

※ご注文の際は、「注文における注意事項 (P.60)」を必ずお読みください。

5-2 個別決済 指値・逆指値注文

指値注文は現在レートより有利な注文価格を指定して発注する注文方法です。
逆指値注文は現在レートより不利な注文価格を指定して発注する注文方法です。

1

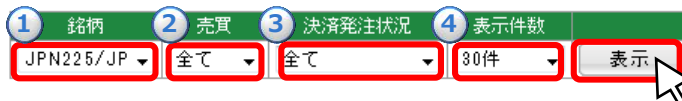
メニューバー



メニューバーの [決済注文] をクリックし、[個別決済] を選択します。

2

ポジション照会



決済するポジションの条件を設定し、[表示]をクリックします。

※条件設定前は約定日時の新しい順に表示されます。決済するポジションが表示されている場合は、条件を設定する必要はありません。

- ①銘柄：銘柄を選択します。
- ②売買：売買を選択します。
- ③決済発注状況：
 - ・全建玉発注済：当該ポジションの保有数量全てに決済注文が設定されている
 - ・一部未発注：当該ポジションの保有数量の一部に決済注文が設定されている
 - ・全建玉未発注：当該ポジションの保有数量全てに決済注文が設定されていない
- ④表示件数：表示件数を設定します。

3

銘柄 売買	建玉数量 (Lot)	約定価格	評価価格	約定評価損益	決済注文		取引番号	ポジション 必要証拠金	約定日時▼	クイック決済
					未発注残 (Lot)	発注数量				
JPN225/JPY 買	20	14,418.8	14,484.9	¥13,220	20	20 Lot 自動入力	1030000000001536	¥289,698	2014/03/26 11:39:05	クイック決済
JPN225/JPY 買	5	14,418.8	14,484.9	¥3,305	5	Lot 自動入力	1030000000001535	¥72,424	2014/03/26 11:38:55	クイック決済

上記の発注数量を、下記の注文条件で決済します。
(同時に決済できるのは、銘柄と売買が同じ建玉のみです)

ストリーミング

指値・逆指値

000

決済するポジションの「発注数量」を入力し、[指値・逆指値]をクリックします。

※自動入力をクリックすると、未発注数量すべてが自動入力されます。

次のページへ

4

決済 - 指値・逆指値注文 入力 → 確認 → 完了

指値・逆指値注文	
銘柄	JPN225/JPY
売買	売
数量	20 Lot
① 執行条件	<input checked="" type="radio"/> 指値 <input type="radio"/> 逆指値
② 注文価格	14500
③ 有効期限	無期限
<div> <div>確認</div> <div>戻る</div> </div>	

注文内容を設定し、[確認]をクリックします。

① 執行条件

指値・逆指値を選択します。

② 注文価格

- ・指値注文：現在レートより有利なレートを設定します。
- ・逆指値注文：現在レートより不利なレートを設定します。

③ 有効期限

- ・今日中：クローズ時間まで有効
- ・今週中：金曜日のクローズ時間まで有効
- ・無期限：約定または取消するまで有効
- ・期間指定：日時を分単位で指定できます

5

決済 - 指値・逆指値注文 入力 → 確認 → 完了

注文内容を確認し、[注文]をクリックします。

下記条件で注文を行います。よろしければ「注文」ボタンを押してください。

指値・逆指値注文	
銘柄	JPN225/JPY
売買	売
数量	20 Lot
執行条件	指値
注文価格	14,500.0
有効期限	無期限
予定建玉損益	¥16,240

注文

戻る

6

決済 - 指値・逆指値注文 入力 → 確認 → 完了

下記条件で注文を執行しました。「注文一覧」でご確認ください。

銘柄	区分	売買	注文条件	数量(Lot)	注文価格	有効期限	状態	取引番号	注文日時
JPN225/JPY	決済	売	通常(指値)	20	14,500.0	無期限	有効	1030000000001549	2014/03/26 13:17:09

注文一覧へ

ポジション照会へ

注文が完了すると、注文完了画面が表示されます。

※逆指値注文はレートが指定したレートに到達した段階で注文が執行されるため、注文価格とかい離れたレートで約定する可能性があります。

※ご注文の際は、「注文における注意事項 (P.60)」を必ずお読みください。

5-3 個別決済 OCO注文

OCO注文は指値注文と逆指値注文を同時に発注し、注文の一方が約定したら、もう一方の注文は取消される注文です。

1

メニューバー



メニューバーの [決済注文] をクリックし、[個別決済] を選択します。

2

ポジション照会



決済するポジションの条件を設定し、[表示]をクリックします。

※条件設定前は約定日時の新しい順に表示されます。決済するポジションが表示されている場合は、条件を設定する必要はありません。

- ①銘柄：銘柄を選択します。
- ②売買：売買を選択します。
- ③決済発注状況：
 - ・全建玉発注済：当該ポジションの保有数量全てに決済注文が設定されている
 - ・一部未発注：当該ポジションの保有数量の一部に決済注文が設定されている
 - ・全建玉未発注：当該ポジションの保有数量全てに決済注文が設定されていない
- ④表示件数：表示件数を設定します。

3

銘柄 売買	建玉数量 (Lot)	約定価格	評価価格	約定評価損益	決済注文		取引番号	ポジション 必要証拠金	約定日時▼	クイック決済
					未発注残 (Lot)	発注数量				
JPN225/JPY 買	5	14,418.8	14,442.8	¥1,200	5	Lot 自動入力	1030000000001535	¥72,214	2014/03/26 11:38:55	クイック決済
JPN225/JPY 買	10	14,418.8	14,442.8	¥2,400	10	10 Lot 自動入力	1030000000001534	¥144,428	2014/03/26 11:38:43	クイック決済

上記の発注数量を、下記の注文条件で決済します。
(同時に決済できるのは、銘柄と売買が同じ建玉のみです)

ストリーミング

指値・逆指値

OCO

決済するポジションの「発注数量」を入力し、[OCO]をクリックします。

※自動入力をクリックすると、未発注数量すべてが自動入力されます。

次のページへ

4

決済 - OCO注文 入力 → 確認 → 完了

	OCO1	OCO2
銘柄	JPN225/JPY	
売買	売	売
数量	10 Lot	
① 執行条件	指値	逆指値
② 注文価格	14500	13900
③ 有効期限	無期限	
<input type="button" value="確認"/> <input type="button" value="戻る"/>		

注文内容を設定し、[確認]をクリックします。

① 注文価格（指値）

現在レートより有利な価格を設定します。

② 注文価格（逆指値）

現在レートより不利な価格を設定します。

③ 有効期限

- ・ 今月中：クローズ時間まで有効
- ・ 今週中：金曜日のクローズ時間まで有効
- ・ 無期限：約定または取消するまで有効
- ・ 期間指定：日時を分単位で指定できます

5

決済 - OCO注文 入力 → 確認 → 完了

下記条件で注文を行います。よろしければ「注文」ボタンを押してください。

OCO1		OCO2	
銘柄	JPN225/JPY	銘柄	JPN225/JPY
売買	売	売買	売
数量	10 Lot	数量	10 Lot
執行条件	指値	執行条件	逆指値
注文価格	14,500.0	注文価格	13,900.0
有効期限	無期限	有効期限	無期限
予定建玉損益	¥8,120	予定建玉損益	¥-51,880

注文

戻る

注文内容を確認し、[注文]をクリックします。

6

決済 - OCO注文[入力実行・完了] 入力 → 確認 → 完了

下記条件で注文を執行しました。「注文一覧」でご確認ください。

銘柄	区分	売買	注文条件	数量(Lot)	注文価格	有効期限	状態	取引番号	注文日時
JPN225/JPY	決済	売	OCO(指値)	10	14,500.0	無期限	有効	103000000001551	2014/03/26 13:21:32
JPN225/JPY	決済	売	OCO(逆指値)	10	13,900.0	無期限	有効	103000000001552	2014/03/26 13:21:32

注文一覧へ

ポジション照会へ

注文が完了すると、注文完了画面が表示されます。

※逆指値注文はレートが指定したレートに到達した段階で注文が執行されるため、注文価格とかい離れたレートで約定する可能性があります。ご注意ください。

※ご注文の際は、「注文における注意事項（P.60）」を必ずお読みください。

5-4 個別決済 クイック決済

クイック決済は指定したポジションを成行にて即時に決済します。当該ポジションにすでに決済注文を設定している場合でも、クイック決済が優先され、既存の決済注文は取消されます。

1

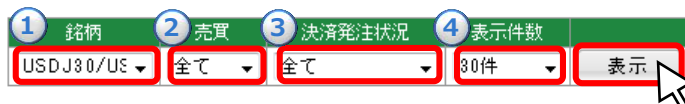
メニューバー



メニューバーの「決済注文」をクリックし、「個別決済」を選択します。

2

ポジション照会



決済するポジションの条件を設定し、「表示」をクリックします。

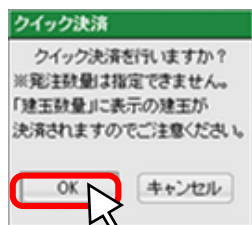
※条件設定前は約定日時の新しい順に表示されます。決済するポジションが表示されている場合は、条件を設定する必要はありません。

3

銘柄 売買	建玉数量 (Lot)	約定価格	評価価格	約定評価損益	未発注残 (Lot)	決済注文		取引番号	ポジション 必要証拠金	約定日時▼	クイック決済
						発注数量	発注条件				
JPN225/JPY 買	20	14,418.8	14,437.8	¥3,800	20	Lot 自動入力		103000000001539	¥288,756	2014/03/26 11:40:07	クイック決済
JPN225/JPY 買	1	14,418.8	14,437.8	¥190	1	Lot 自動入力		103000000001538	¥14,437	2014/03/26 11:40:00	クイック決済

決済するポジションの右側に表示されている「クイック決済」をクリックします。

4



クイック決済注文完了

下記条件で注文を執行しました。取引結果は「ポジション照会」、「注文履歴」等でご確認ください。

銘柄	区分	売買	注文条件	数量(Lot)	注文価格	状態	取引番号	注文日時
JPN225/JPY	決済	売	成行	20	-	約定済	103000000001544	2014/03/26 12:38:07

注文履歴へ

約定履歴へ

ポジション照会へ

[OK]をクリックするとクイック決済が発注されます。

※クイック決済は、成行にて発注されます。

※クイック決済は、分割での決済はできません。

※クイック決済は、スリッページ設定ができないため、発注時の価格とかい離れたレートで約定する可能性があります。ご注意ください。

※すでに決済注文を発注しているポジションのクイック決済も可能です。

クイック決済が何らかの理由で失効となった場合、注文中の決済注文は取消されます。

※ご注文の際は、「注文における注意事項 (P.60)」を必ずお読みください。

5-5 一括決済

保有している複数のポジションを一括で成行にて決済する注文方法です。すでに決済注文を発注している場合でも、一括決済が優先され、既存の決済注文は取り消されます。

1

メニューバー

HOME	新規注文	決済注文	注文変更・取消	入金・出金	取引照会・口座管理	情報ツール	設定	マニュアル
		個別決済	一括決済					

メニューバーの [決済注文] をクリックし、[一括決済] を選択します。

2

ポジションサマリ

銘柄	売買	建玉数量(Lot)	未約定注文数量(Lot)	平均約定価格	約定評価損益	決済
JPN225/JPY	買	31	15	14,409.3	¥7,192	一括決済
	売	0	0	0	¥0	
計		31			¥7,192	
総計		31			¥7,192	

一括決済するポジションの右側に表示されている [一括決済] をクリックします。

3

銘柄	売買	建玉数量(Lot)	約定価格	評価価格	約定評価損益	取引番号	約定日時
JPN225/JPY	買	10	14,380.0	14,432.8	¥5,200	103000000001417	2014/03/25 15:05:44
JPN225/JPY	買	6	14,434.6	14,432.8	¥-108	103000000001533	2014/03/26 11:34:15
JPN225/JPY	買	10	14,418.8	14,432.8	¥1,400	103000000001534	2014/03/26 11:38:43
JPN225/JPY	買	5	14,418.8	14,432.8	¥700	103000000001535	2014/03/26 11:38:55
計		31			¥7,192		

※取引価格が変動した場合、実際の成行決済価格とは異なる場合があります。

一括決済

戻る

注文内容を確認し、[一括決済] をクリックします。

4

成行で一括決済します。よろしいですか？

OK

キャンセル

一括決済注文 確認・完了

下記条件で注文を執行しました。取引結果は「ポジション照会」・「注文履歴」等でご確認ください。

銘柄	区分	売買	注文条件	数量(Lot)	注文価格	状態	取引番号	注文日時
JPN225/JPY	決済	売	一括決済	10	-	執行中	103000000001558	2014/03/26 13:26:39
JPN225/JPY	決済	売	一括決済	6	-	執行中	103000000001559	2014/03/26 13:26:39
JPN225/JPY	決済	売	一括決済	10	-	執行中	103000000001560	2014/03/26 13:26:39
JPN225/JPY	決済	売	一括決済	5	-	執行中	103000000001561	2014/03/26 13:26:39

注文履歴へ

約定履歴へ

ポジション照会へ

[OK] をクリックすると成行にて一括決済が発注されます。

※スリッページは設定できないため、発注時の価格とかい離れたレートで約定する可能性があります。ご注意ください。

※ご注文の際は、「注文における注意事項 (P.60)」を必ずお読みください。

6-1 注文変更

注文中かつ未約定の注文において、注文価格や有効期限を変更できます。

1

メニューバー



メニューバーの[注文変更・取消]をクリックすると、「注文照会」が表示されます。

2

注文照会



- ①銘柄：銘柄を選択します。
- ②売買：売買を選択します。
- ③表示件数：表示件数を設定します。

変更する注文の条件を設定し、[表示]をクリックします。

※条件設定前は注文日時の新しい順に表示されます。既に変更する注文が表示されている場合は、条件を設定する必要はありません。

3

銘柄	区分	売買	注文条件	数量(Lot)	注文価格	有効期限	状態	取引番号	注文証拠金	注文日時▼	変更	取消
JPN225/JPY	新規	買	通常(指値)	1	14,370.0	無期限	有効	1030000000001416	¥14,387	2014/03/25 11:14:28	変更	<input type="checkbox"/>
JPN225/JPY	新規	買	IFO1次(指値)	10	14,000.0	無期限	有効	1030000000001412	¥143,878	2014/03/25 10:59:04	変更	<input type="checkbox"/>

「注文照会」の変更をする注文の右側に表示されている[変更]をクリックします。

4

変更を入力

銘柄	区分	売買	注文条件	数量(Lot)	注文価格	有効期限
JPN225/JPY	新規	買	通常(指値)	1	14300	今日中



注文価格および有効期限を変更し、[確認]をクリックします。

5

銘柄	区分	売買	注文条件	数量(Lot)	注文価格	有効期限	状態	取引番号	発注(最低)必要額
JPN225/JPY	新規	買	通常(指値)	1	14,300.0	今日中	有効	1030000000001416	¥14,382

▲上記発注(最低)必要額は、発注時点の金額であり、約定時には変動する可能性があります。



変更内容を確認し、[変更] をクリックすると変更が完了します。

※ご注文の際は、「注文における注意事項 (P.60)」を必ずお読みください。

6-2 注文取消

注文中かつ未約定の注文の取消ができます。

1

メニューバー



メニューバーの[注文変更・取消]をクリックすると、「注文照会」が表示されます。

2

注文照会



- ①銘柄：銘柄を選択します。
- ②売買：売買を選択します。
- ③表示件数：表示件数を設定します。

取消する注文の条件を設定し、[表示]をクリックします。

※条件設定前は注文日時の新しい順に表示されます。既に取消する注文が表示されている場合は、条件を設定する必要はありません。

3

銘柄	区分	売買	注文条件	数量(Lot)	注文価格	有効期限	状態	取引番号	注文証拠金	注文日時	変更	取消
JPN225/JPY	決済	売	IFO2次(逆指値)	5	14,200.0	無期限	待機中	103000000001419	-	2014/03/25 11:37:32	変更	<input checked="" type="checkbox"/>
JPN225/JPY	決済	売	IFO2次(指値)	5	14,500.0	無期限	待機中	103000000001418	-	2014/03/25 11:37:32	変更	<input type="checkbox"/>
JPN225/JPY	新規	買	IFO1次(指値)	10	14,380.0	無期限	有効	103000000001417	¥144,028	2014/03/25 11:37:32	変更	<input type="checkbox"/>

全てチェック/解除

選択した注文を取消します。

取消

「注文照会」より取消をする注文の右側のチェックボックスに✓を入れ、[取消]をクリックします。

4

注文取消 確認→完了

下記の注文を取消します。複合注文では待機中の関連注文も同時に取消されます。
よろしければ「取消」ボタンを押してください。

銘柄	区分	売買	注文条件	数量(Lot)	注文価格	有効期限	状態	取引番号	注文証拠金
JPN225/JPY	決済	売	IFO2次(逆指値)	5	14,200.0	無期限	待機中	103000000001419	-
JPN225/JPY	決済	売	IFO2次(指値)	5	14,500.0	無期限	待機中	103000000001418	-
JPN225/JPY	新規	買	IFO1次(指値)	10	14,380.0	無期限	有効	103000000001417	¥143,981

取消

戻る

取消内容を確認し、再度[取消]をクリックすると、注文取消が完了します。

※ご注文の際は、「注文における注意事項 (P.60)」を必ずお読みください。

7-1 クイック入金

全国約340の金融機関から24時間リアルタイムに入金が可能で入金手数料も無料です。

1

メニューバー



メニューバーの[入金・出金]をクリックし、[クイック入金]を選択します。

2



[金融機関検索]をクリックすると、金融機関検索画面が表示されます。

3



ご利用金融機関の頭文字のボタンをクリックするか、金融機関名を全角カタカナにて入力し[検索]をクリックすると、検索結果が表示されます。

検索結果よりご利用金融機関右側の[選択]をクリックすると金融機関が入力されます。

4



金額を入力し、[クイック入金確認]をクリックすると、確認画面が表示されます。内容を確認し、[クイック入金実行]をクリックすると、選択金融機関の画面に遷移します。

5

金融機関のサイトにて、必要事項を入力し、クイック入金完了まで進みます。
※入金処理中に「閉じる」ボタンや「戻る」ボタンをクリックされた場合やインターネット接続が切断された場合等は正常にクイック入金が完了せず、リアルタイムで入金が反映されません。

※ご入金の際は、「入出金における注意事項 (P.61)」を必ずお読みください。

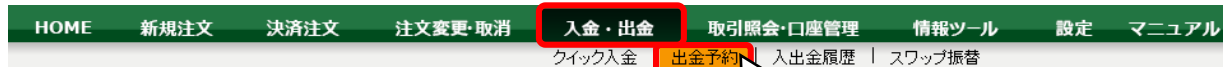
7-2 出金予約

出金予約を行い登録金融機関へ出金します。

出金予約 操作方法

1

メニューバー



メニューバーの[入金・出金]をクリックし、[出金予約]を選択します。

2

出金予約

出金予約を行うには認証コードの入力が必要になります。
認証コードは、確認(認証コード送信)ボタンをクリックすることでメインメールアドレス宛に送信されます。

出金可能額 ¥100,000
出金金額 50000 確認(認証コード送信)

出金金額を入力して[確認(認証コード送信)]をクリックすると、出金予約確認画面が表示され、メインメールアドレス宛てに認証コードが送信されます。

3

出金予約(指示内容確認)

以下の出金を行います。

《CFD出金先金融機関》
三井住友銀行 日本橋 普通口座
口座番号: 123456

《CFD口座名義》
かせ知 様

認証コードをメインメールアドレス宛に送信しました。ご確認のうえ、メールに記載の認証コードの有効期限が切れた際は、出金予約確認画面を開き再度出金予約画面から

出金額 ¥50,000
認証コード 123456

出金予約実行 戻る

メインメールアドレス宛てに通知された認証コードを「認証コード」欄に入力します。入力内容および注意事項を確認し、[実行]をクリックすると、出金予約が完了します。

4

出金予約受付結果 設定完了

出金予約を受け付けました。出金予約画面にて実行結果を必ずご確認ください。

出金予約/取消へ

出金予約完了画面が表示されます。

- ※平日15時までのご予約は翌営業日(銀行営業日)の出金となります。平日15時以降および土日祝日のご予約は翌営業日の受付となり、2営業日(銀行営業日)後の出金となります。
- ※すでに出金予約が入っている場合、出金予定日が同一の出金予約はできません。出金完了または取消後に再度ご予約いただくことが可能です。
- ※未決済の建玉がある場合、証拠金維持率が低下しますのでご注意ください。
- ※2,000円以上から出金予約が可能です。ただし、口座残高を全額出金する場合は、2,000円未満の出金も可能です。
- ※ご出金の際は、「入出金における注意事項(P.61)」を必ずお読みください。

7-3 出金予約確認/取消

「出金予定日」「出金額」等出金予約状況の確認および出金予約の取消しができます。

出金予約確認/取消 操作方法

1

メニューバー



メニューバーの[入金・出金]>[出金予約]をクリックすると出金予約一覧が表示されます。

2

下記の出金予約を既に受付けています。

全 1 件

出金予約番号	通貨	出金額	振込先口座	出金予約受付日時	出金予定日	出金ステータス	予約取消
1010000000000641	JPY	¥-100,000	三菱UFJ 神田駅前 0011111	2018/06/12 16:12:28	2018/06/14	出金予約中	取消

出金予約一覧にて「出金予定日」「出金額」等出金予約状況を確認できます。

取消を希望される出金予約の[取消]をクリックすると、出金予約取消確認画面が表示されます。

3

出金予約取消(取消内容確認)

取消内容を確認し、[取消実行]をクリックします。

次の出金指示を取消します。

通貨	JPY
出金額	¥-100,000
振込先口座	三菱UFJ 神田駅前 0011111
出金予約受付日時	2018/06/12 16:12

取消実行

戻る

4

出金予約取消受付結果 設定 → 完了

出金予約取消を受けました。出金予約画面にて必ずご確認ください。

出金予約/取消へ

出金予約取消の完了画面が表示されます。

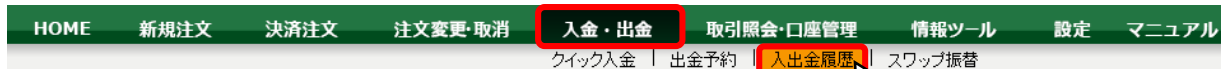
※ご出金の際は、「入出金における注意事項 (P.61)」を必ずお読みください。

7-4 入出金履歴

入出金の履歴を検索することができます。

1

メニューバー



メニューバーの[入金・出金]をクリックし、[入出金履歴]を選択します。

2

入出金履歴

口座計上日		摘要絞込	表示件数	
起点日	20150101	～ 終点日	20150331	
		全て	30件	表示
		全て 振込入金 振込出金 振替入金 振替出金 スワップ振替 その他		

検索内容を設定し、[表示]をクリックします。

※日付は数字のみでご入力ください。

※検索可能範囲は最大4ヶ月となります。

※2014/04/06以前は入出金履歴では表示できません。報告書にてご確認ください。

3

口座計上日	摘要	入金額	出金額	残高	発生日時	備考
2015/03/12	振込入金	¥3,000,000	-	¥4,000,000	2015/03/12 20:13:34	
2015/03/12	振込入金	¥1,000,000	-	¥1,000,000	2015/03/12 12:20:58	
計		¥4,000,000	¥0			

※ 合計額は画面表示されている範囲での合計です。ページ送りされた分は合計されません。

検索結果が表示されます。

7-5 振替入出金

【DMMFX】【DMMCFD-Index・Commodity】【DMMバヌーシー】【DMM株】口座間の資金振替は総合口座照会から行えます。※口座開設済みの場合

1

FX取引ツール

初心者から上級者まで
納得の万能型取引ツール

▶DMMFX PLUS起動

スマートな操作画面で
取引重視のツール

▶DMMFX STANDARD起動

取引結果をグラフ化
した分析ツール

▶取引通信簿起動

CFD取引ツール

スマートな操作画面で
取引重視のツール

▶DMMCFD STANDARD起動

基本機能を備えた
スタンダードな取引ツール

▶DMMCFD BASIC起動

総合口座照会

> お客様情報	> 出金先登録・変更	> 口座情報	> ポイント通帳
> 振替入出金	> 振替履歴	> パスワード変更	> メールアドレス追加
> その他変更	> ID関連付け(DMM.com)	> SNS ID連携	> 書類アップロード

「マイページ」の「総合口座照会」から「振替入出金」を選択してください。

2

お客様情報	口座情報	振替入出金	金融機関登録・変更	パスワード変更	メールアドレス変更	振替履歴	その他変更
ID関連付け	ポイント通帳	書類アップロード					

振替金額入力

振替元	① DMM Index	振替先	② DMM Commodity
口座名	③ 振替可能金額		
DMM FX	69,274,106円		
DMM Index	9,937,222円		
DMM Commodity	0円		
④ 振替金額	JPY		
確認			

- ①「振替元」…資金移動元の口座を選択します。
- ②「振替先」…資金移動先の口座を選択します。
- ③ 振替可能金額が表示されます
- ④「振替金額」…振替可能金額を元に入力します。
- ⑤振替金額を入力し、「確認」をクリックします。

入力事項を確認後に「振替」をクリックして完了します。

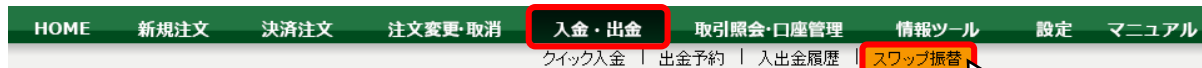
※エラー等が発生しない限り、即時に振替先口座に振替が完了します

7-6 スワップ振替

スワップ振替を行うと、保有ポジションに付与されているスワップポイントを決済前に現金化することができます。

1

メニューバー



メニューバーの[入金・出金]から[スワップ振替]を選択します。

2

スワップポイント振替一覧

通貨ペア: 全て | 売買: 全て | 表示

検索内容を設定し、[表示]をクリックすると、検索結果が表示されます。

3

全てチェック/解除

選択	取引番号	銘柄	売買	建玉数量	約定日時	スワップ損益
<input checked="" type="checkbox"/>	1030000000000776	JPN225/JPY	買	100,000	2014/03/03 19:56:32	320
<input checked="" type="checkbox"/>	1030000000000777	JPN225/JPY	買	100,000	2014/03/03 19:56:32	320
<input type="checkbox"/>	1030000000000778	JPN225/JPY	買	100,000	2014/03/03 19:56:33	320

次へ CSV出力

検索結果より、スワップ振替をするポジションの左側チェックボックスにチェックを入力し、[次へ]をクリックします。

4

スワップポイント振替確認 確認 → 完了

スワップポイントの振替は取り消すことはできません。よろしければ「登録」ボタンを押してください。

取引番号	銘柄	売買	約定日時	スワップ損益
1030000000000776	JPN225/JPY	買	2014/03/03 19:56:32	320
1030000000000777	JPN225/JPY	買	2014/03/03 19:56:32	320

登録 戻る

スワップポイント振替完了 確認 → 完了

スワップポイント即時振替が完了しました。

スワップポイント振替一覧へ

スワップ振替の内容を確認し、[登録]をクリックすると、スワップ振替が完了します。

8-1 ポジションサマリ

保有ポジションの銘柄ごとの状況、損益合計を確認できます。また、ポジションを一括決済することもできます。

1

メニューバー

HOME	新規注文	決済注文	注文変更・取消	入金・出金	取引照会・口座管理	情報ツール	設定	マニュアル	
			ポジションサマリ	ポジション照会	口座照会	注文履歴	約定履歴	売買実績照会	報告書

メニューバーの[取引照会・口座管理]をクリックし、[ポジションサマリ]を選択します。

2

ポジションサマリ

① 銘柄	② 売買	③ 建玉数量(Lot)	④ 未約定注文数量(Lot)	⑤ 平均約定価格	⑥ 約定評価損益	⑦ 決済
JPN225/JPY	買	92	5	14,415.2	¥11,430	一括決済
	売	0	0		¥0	
計		92			¥11,430	
総計		92			¥11,430	

評価損益内訳

建玉評価損益	スワップポイント	円評価価格	建玉評価損益(円)	未払手数料	約定評価損益
¥11,534	¥-104	-	¥11,534	¥0	¥11,430

開じる

銘柄別のポジションサマリを表示します。

① 銘柄

保有ポジションの銘柄名を表示します。
クリックするとポジション照会へ遷移します。(P.31「ポジション照会」参照)

② 売買

売買を表示します。
「買」「売」の文字部分をクリックするとポジション照会へ遷移します。(P.31「ポジション照会」参照)

③ 建玉数量

該当ポジションのポジション数量を表示します。

④ 未約定注文数量

該当ポジションの内、決済注文を注文中のポジション数量を表示します。

⑤ 平均約定価格

該当ポジションすべての約定価格の平均値を表示します。

⑥ 約定評価損益

該当ポジションの評価損益合計が表示されます。クリックすると評価損益内訳が表示されます。

⑦ 決済

[一括決済]をクリックすると該当ポジションの一括決済が可能です。(P.22「一括決済」参照)

8-2 ポジション照会

現在保有しているポジションの詳細の閲覧や決済注文を発注することができます。

1

メニューバー

HOME	新規注文	決済注文	注文変更・取消	入金・出金	取引照会・口座管理	情報ツール	設定	マニュアル	
			ポジションサマリ	ポジション照会	口座照会	注文履歴	約定履歴	売買実績照会	報告書

メニューバーの[取引照会・口座管理]をクリックし、[ポジション照会]を選択します。

2

ポジション照会

検索条件を設定し、[表示]をクリックします。

銘柄	売買	決済発注状況	表示件数	
全て	全て	全て	30件	表示

3

① 銘柄 売買	② 建玉数量 (Lot)	③ 約定価格	④ 評価価格	⑤ 約定評価損益	⑥ 決済注文 未発注残 (Lot)	⑦ 発注数量	⑧ 取引番号	⑨ ポジション 必要証拠金	⑩ 約定日時	クイック決済
JPN225/JPY 買	5	14,418.8	14,432.8	¥700	5	Lot 自動入力	103000000001541	¥72,164	2014/03/26 11:40:27	クイック決済
JPN225/JPY 買	10	14,418.8	14,432.8	¥1,400	10	Lot 自動入力	103000000001540	¥144,328	2014/03/26 11:40:17	クイック決済
JPN225/JPY 買	20	14,418.8	14,432.8	¥2,800	20	Lot 自動入力	103000000001539	¥288,656	2014/03/26 11:40:07	クイック決済

上記の発注数量を、下記の注文条件で決済します。
(同時に決済できるのは、通貨ペアと売買が同じ建玉のみです)

ストリーミング 指値・逆指値 OCO

検索条件を満たしているポジションを一覧で表示します。

下線が引かれている項目名をクリックすると、選択した項目名順に並べ替えられます。

- ①銘柄・売買：保有ポジションの銘柄名・売買を表示します。
- ②建玉数量：該当ポジションのポジション数量を表示します。
- ③約定価格：該当ポジションの約定価格を表示します。
- ④評価価格：表示した時点における該当銘柄の現在レートを表示します。
- ⑤約定評価損益：表示した時点における該当ポジションの評価損益合計が表示されます。
クリックすると評価損益内訳が表示されます。(次ページ参照)
- ⑥決済注文：「未発注残」に該当ポジションのうち、決済注文が未発注の数量を表示します。
「発注数量」を入力し、注文種別名のボタンをクリックすると決済注文画面が立ち上がります。
- ⑦取引番号：取引番号を表示します。クリックすると建玉詳細に遷移し、注文中の決済注文の変更・取消などが可能です。(次ページ参照)
- ⑧ポジション必要証拠金：表示した時点のポジション必要証拠金を表示します。
- ⑨約定日時：該当ポジションの約定日時を表示します。
- ⑩クイック決済：[クイック決済]をクリックすると、該当ポジションのクイック決済が可能です。

次のページへ

銘柄 売買	建玉数量 (Lot)	約定価格	評価価格	約定評価損益	決済注文		取引番号	ポジション 必要証拠金	約定日時▼	クイック決済
					未発注残 (Lot)	発注数量				
JPN225/JPY 買	5	14,418.8	14,432.8	¥700	5	<input type="text"/> Lot 自動入力	103000000001541	¥72,164	2014/03/26 11:40:27	クイック決済

評価損益内訳(103000000001541)					
建玉評価損益	スワップポイント	円評価価格	建玉評価損益(円)	未払手数料	約定評価損益
¥700	¥0	-	¥700	¥0	¥700
閉じる					

「約定評価損益」をクリックすると「評価損益内訳」が表示されます。

銘柄 売買	建玉数量 (Lot)	約定価格	評価価格	約定評価損益	決済注文		取引番号	ポジション 必要証拠金	約定日時▼	クイック決済
					未発注残 (Lot)	発注数量				
JPN225/JPY 買	20	14,449.8	14,462.8	¥2,600	0		103000000001562	¥289,256	2014/03/26 13:55:18	クイック決済

建玉詳細

戻る

※ 約定評価損益の金額をクリックすると内訳をご確認いただけます。

銘柄	売買	建玉数量(Lot)	約定価格	評価価格	約定評価損益	取引番号	ポジション 必要証拠金	約定日時
JPN225/JPY	買	20	14,449.8	14,460.1	¥2,060	103000000001562	¥289,256	2014/03/26 13:55:18

上記建玉に対する発注済の決済注文

銘柄	区分	売買	注文条件	数量(Lot)	注文価格	有効期限	状態	取引番号	注文日時	変更	取消
JPN225/JPY	決済	売	通常(指値)	20	15,000.0	無期限	有効	103000000001566	2014/03/26 15:00:52	変更	取消

全てチェック/解除

選択した注文を取消します。

取消

「取引番号」をクリックすると「建玉詳細」が表示されます。

[変更]をクリックすると注文変更が可能です。

取消のチェックボックスに☑を入れ、[取消]をクリックすると注文取消が可能です。

8-3 口座照会

口座照会では、純資産額や証拠金維持率など、口座状況を一覧することができます。

1

メニューバー

HOME	新規注文	決済注文	注文変更・取消	入金・出金	取引照会・口座管理	情報ツール	設定	マニュアル
ポジションサマリ ポジション照会					口座照会	注文履歴	約定履歴	売買実績照会 報告書

メニューバーの[取引照会・口座管理]をクリックし、[口座照会]を選択します。

2

口座照会

更新時刻: 17:14:12 更新

資産等の状況			
① 建玉可能額	¥67,463,727	⑧ 約定評価損益	¥565,368
② 注文証拠金	¥0	⑨ 建玉評価損益	¥567,148
③ ポジション必要証拠金	¥2,964,323	⑩ スワップポイント	¥-1,780
④ 預託証拠金残高	¥69,862,682	⑪ 出金可能額	¥66,888,359
⑤ 出金予約額	¥0	⑫ 追加証拠金額	-
⑥ 純資産額	¥70,428,050		
⑦ 証拠金維持率【(純資産額-注文証拠金)/ポジション必要証拠金×100%】			2375.8%

⑬ 現在の必要証拠金

⑭ 評価価格

銘柄	売注文	買注文	単位
JPN225/JPY	¥14,427	¥14,420	1
USDJ30/USD	¥16,570	¥16,567	1

銘柄	評価価格
USD/JPY	102.4055
JPN225/JPY	14,423.70

口座照会が表示されます。

① 建玉可能額

新規建玉に利用できる証拠金額

建玉可能額 = 純資産額 - (ポジション必要証拠金 + 注文証拠金)

② 注文証拠金

注文中（未約定）の新規注文に必要な証拠金

③ ポジション必要証拠金

保有ポジションを維持するために必要な証拠金

④ 預託証拠金残高

取引日基準の証拠金残高

⑤ 出金予約額

出金予約をしている金額

⑥ 純資産額

預託証拠金に評価益を加え、出金予約額を差し引いた金額

⑦ 証拠金維持率

ポジション必要証拠金に対する証拠金の余力の割合
証拠金維持率が50%以下となった場合、ロスカットが執行されます。

証拠金維持率 = (純資産額 - 注文証拠金) / ポジション必要証拠金 × 100

⑧ 約定評価損益

その時点のポジションに対する評価額

⑨ 建玉評価損益

その時点のポジションに対する評価額（スワップ含まず）

⑩ スワップポイント

保有ポジションに付与されているスワップポイント

⑪ 出金可能額

出金予約が可能な金額

⑫ 追加証拠金額

毎営業日の証拠金維持率判定において、証拠金維持率が100%を下回った場合に発生するポジション必要証拠金の不足額。
指定期限までに入金の反映、もしくはポジションの決済により追加証拠金額が0円とならなかった場合、強制決済が執行されます。

追加証拠金額 = 証拠金判定時刻におけるポジション必要証拠金 - 純資産額

⑬ 現在の必要証拠金

[現在の必要証拠金]をクリックすると全銘柄の1Lotあたりの必要証拠金が一覧表示されます。

⑭ 評価価格

[評価価格]をクリックすると全銘柄の現在レートが表示されます。

8-4 注文履歴

「注文中」「約定済」「取消済」など、すべて注文の詳細を確認できます。

1

メニューバー

HOME	新規注文	決済注文	注文変更・取消	入金・出金	取引照会・口座管理	情報ツール	設定	マニュアル	
			ポジションサマリ	ポジション照会	口座照会	注文履歴	約定履歴	売買実績照会	報告書

メニューバーの[取引照会・口座管理]をクリックし、[注文履歴]を選択します。

2

注文日	検索期間	銘柄	区分	売買	注文条件	状態	表示件数	
起点日	20141301 ~ 終点日	20140331	全て	全て	全て	全て	30件	表示 CSV

検索条件を設定し、[表示]をクリックします。

※起点日から終点日までの間は365日以内で入力してください。

※[CSV]をクリックすると、画面上に表示されている内容をCSVファイルとしてダウンロード可能です。なお、CSV出力は、指定した表示件数分のみ表示されます。指定した表示件数を越えた履歴がある場合、1度にCSV出力を行っていただくことができません。右下[数字]ボタンをクリックし、ページ毎にCSV出力が必要となります。

3

① 銘柄	② 区分	③ 売買	④ 注文条件	⑤ 数量(Lot)	⑥ 注文価格	⑦ 有効期限	⑧ 状態	⑨ 約定価格	⑩ スリッページ	⑪ 取引番号	⑫ 注文日時
USDJ30/USD	新規	買	通常(指値)	10	10,500.0	無期限	取消済	-	-	1030000000001301	2014/03/24 10:48:49
JPN225/JPY	決済	売	ストリーミング	1	14,409.2	-	約定済	14,409.2	0.0	1030000000001214	2014/03/18 12:30:21
JPN225/JPY	新規	買	ストリーミング	1	14,402.2	-	約定済	14,402.2	0.0	1030000000001213	2014/03/18 12:29:14
JPN225/JPY	新規	売	ストリーミング	1	14,398.0	-	約定済	14,398.0	0.0	1030000000001212	2014/03/18 12:27:29

検索条件に該当する注文履歴が一覧表示されます。

下線が引かれている項目名をクリックすると、選択した項目名順に並べ替えられます。

- ①銘柄：銘柄名を表示します。
- ②区分：「新規」「決済」の区分を表示します。
「決済」をクリックすると決済対象建玉の取引番号を表示します。（次ページ参照）
- ③売買：「売」「買」のいずれかを表示します。
- ④注文条件：注文種別を表示します。
- ⑤数量(Lot)：数量を表示します。
- ⑥注文価格：注文価格を表示します。注文条件が「成行」の場合は注文価格はありません。
- ⑦有効期限：注文の有効期限を表示します。
- ⑧状態：現時点での注文の状態を表示します。
- ⑨約定価格：約定価格を表示します。
- ⑩スリッページ：発生したスリッページ幅を表示します。
- ⑪取引番号：注文の取引番号を表示します。クリックすると注文詳細へ遷移します。（次ページ参照）
- ⑫注文日時：注文日時を表示します。

次のページへ

銘柄	区分	売買	注文条件	数量(Lot)	注文価格	有効期限	状態	約定価格	スリッページ	取引番号	注文日時▼
USDJ30/USD	新規	買	通常(指値)	10	10,500.0	無期限	取消済	-	-	103000000001301	2014/03/24 10:46:49
JPN225/JPY	決済	売	ストリーミング	1	14,409.2	-	約定済	14,409.2	0.0	103000000001214	2014/03/18 12:30:21
JPN225/JPY	新規	買	ストリーミング	1	14,402.2	-	約定済	14,402.2	0.0	103000000001213	2014/03/18 12:29:14
JPN225/JPY	新規	売	ストリーミング	1	14,398.0	-	約定済	14,398.0	0.0	1030000000011212	2014/03/18 12:27:29

決済対象建玉

取引番号

103000000001213

閉じる

「区分」の[決済]をクリックすると決済対象建玉の取引番号が表示されます。

注文詳細

取引番号	銘柄	区分	売買	注文日時	数量(Lot)	注文価格	スリッページ	指値スプレッド評価損益	有効期限	状態
				注文条件		約定価格	注文証拠金	指値未払手数料		
103000000001214	JPN225/JPY	決済	売	2014/03/18 12:30:21	1	14,409.2	0.0	-	-	約定済
				ストリーミング		14,409.2		-		

取引番号 103000000001214 の注文に関する履歴

更新日時	イベント	注文日時	約定日時	注文価格	約定価格	スリッページ	有効期限	更新者	状態
2014/03/18 12:30:21	約定	2014/03/18 12:30:21	2014/03/18 12:30:21	14,409.2	14,409.2	0.0	-	お客様	約定済
2014/03/18 12:30:21	新規	2014/03/18 12:30:21	-	14,409.2	-	0.0	-	お客様	執行中

戻る

取引番号をクリックすると注文詳細が表示されます。

8-5 約定履歴

約定履歴では、約定した注文の履歴を閲覧することができます。

1

メニューバー

HOME	新規注文	決済注文	注文変更・取消	入金・出金	取引照会・口座管理	情報ツール	設定	マニュアル
					ポジションサマリ ポジション照会 口座照会 注文履歴 約定履歴			

メニューバーの[取引照会・口座管理]をクリックし、[約定履歴]を選択します。

2

約定期日	銘柄	区分	売買	表示件数		
起点日 20140318 ~ 終点日 20140318	全て	全て	全て	30件	表示	CSV

検索条件を設定し、[表示]をクリックします。

※起点日から終点日までの間は365日以内で入力してください。

※[CSV]をクリックすると、画面上に表示されている内容をCSVファイルとしてダウンロード可能です。なお、CSV出力は、指定した表示件数分のみ表示されます。指定した表示件数を越えた履歴がある場合、1度にCSV出力を行っていただくことができません。右下[数字]ボタンをクリックし、ページ毎にCSV出力が必要となります。

3

① 銘柄	② 区分	③ 売買	④ 数量(Lot)	⑤ 約定価格	⑥ 注文日時	⑦ 約定日時	⑧ 取引番号	⑨ 決済損益	⑩ 取引手数料
JPN225/JPY	決済	売	1	14,409.2	2014/03/18 12:30:21	2014/03/18 12:30:21	103000000001214	¥70	¥0
JPN225/JPY	新規	買	1	14,402.2	2014/03/18 12:29:14	2014/03/18 12:29:14	103000000001213		¥0
JPN225/JPY	新規	売	1	14,398.0	2014/03/18 12:27:29	2014/03/18 12:27:29	103000000001212		¥0
JPN225/JPY	決済	売	1	14,398.0	2014/03/18 12:27:17	2014/03/18 12:27:17	103000000001211	¥1,650	¥0
JPN225/JPY	決済	売	1	14,389.2	2014/03/18 12:25:16	2014/03/18 12:25:16	103000000001210	¥1,562	¥0
JPN225/JPY	決済	売	1	14,378.0	2014/03/18 11:48:57	2014/03/18 11:48:57	103000000001209	¥-207	¥0

検索条件に該当する注文履歴が一覧表示されます。

下線が引かれている項目名をクリックすると、選択した項目名順に並べ替えられます。

- ①銘柄：銘柄名を表示します。
- ②区分：「新規」「決済」の区分を表示します。
- ③売買：「売」「買」のいずれかを表示します。
- ④数量(Lot)：注文数量を表示します。
- ⑤約定価格：約定価格を表示します。
- ⑥注文日時：注文日時を表示します。
- ⑦約定日時：約定日時を表示します。
- ⑧取引番号：注文の取引番号を表示します。クリックすると注文詳細へ遷移します。(次ページ参照)
- ⑨決済損益：決済損益を表示します。クリックすると決済損益詳細を表示します。(次ページ参照)
- ⑩取引手数料：取引手数料が表示されます。当社の取引手数料は無料のため「¥0」と表示されます。

銘柄	区分	売買	数量(Lot)	約定価格	注文日時	約定日時▼	取引番号	決済損益	取引手数料
JPN225/JPY	決済	売	1	14,409.2	2014/03/18 12:30:21	2014/03/18 12:30:21	103000000001214	¥70	¥0
JPN225/JPY	新規	買	1	14,402.2	2014/03/18 12:29:14	2014/03/18 12:29:14	103000000001213		¥0
JPN225/JPY	新規	売	1	14,398.0	2014/03/18 12:27:29	2014/03/18 12:27:29	103000000001212		¥0
JPN225/JPY	決済	売	1	14,398.0	2014/03/18 12:27:17	2014/03/18 12:27:17	103000000001211	¥1,650	¥0
JPN225/JPY	決済	売	1	14,389.2	2014/03/18 12:25:16	2014/03/18 12:25:16	103000000001210	¥1,562	¥0
JPN225/JPY	決済	売	1	14,378.0	2014/03/18 11:48:57	2014/03/18 11:48:57	103000000001209	¥-207	¥0

決済損益詳細(103000000001211)

約定価格	建玉損益	スワップポイント	円転レート	建玉損益(円)
14,232.2	¥1,658	¥-8	-	¥1,658

閉じる

決済損益をクリックすると決済損益詳細を表示します。

銘柄	区分	売買	数量(Lot)	約定価格	注文日時	約定日時▼	取引番号	決済損益	取引手数料
JPN225/JPY	決済	売	1	14,409.2	2014/03/18 12:30:21	2014/03/18 12:30:21	103000000001214	¥70	¥0
JPN225/JPY	新規	買	1	14,402.2	2014/03/18 12:29:14	2014/03/18 12:29:14	103000000001213		¥0
JPN225/JPY	新規	売	1	14,398.0	2014/03/18 12:27:29	2014/03/18 12:27:29	103000000001212		¥0
JPN225/JPY	決済	売	1	14,398.0	2014/03/18 12:27:17	2014/03/18 12:27:17	103000000001211	¥1,650	¥0
JPN225/JPY	決済	売	1	14,389.2	2014/03/18 12:25:16	2014/03/18 12:25:16	103000000001210	¥1,562	¥0
JPN225/JPY	決済	売	1	14,378.0	2014/03/18 11:48:57	2014/03/18 11:48:57	103000000001209	¥-207	¥0

注文詳細

取引番号	銘柄	区分	売買	注文日時	数量(Lot)	注文価格	スリッページ	指値スプレッド評価損益	有効期限	状態
				注文条件		約定価格		注文証拠金		
103000000001211	JPN225/JPY	決済	売	2014/03/18 12:27:17	1	14,398.0	0.0	-	-	-
				ストリーミング		14,398.0		-		

取引番号 103000000001211 の注文に関する履歴

更新日時	イベント	注文日時	約定日時	注文価格	約定価格	スリッページ	有効期限	更新者	状態
2014/03/18 12:27:17	約定	2014/03/18 12:27:17	2014/03/18 12:27:17	14,398.0	14,398.0	0.0	-	お客様	約定済
2014/03/18 12:27:17	新規	2014/03/18 12:27:17	-	14,398.0	-	0.0	-	お客様	執行中

戻る

取引番号をクリックすると注文詳細が表示されます。

8-6 売買実績照会

銘柄・売買ごとに売買損益を期間指定して、集計します。

1

メニューバー



メニューバーの[取引照会・口座管理]をクリックし、[売買実績照会]を選択します。

2

売買実績照会

約定日時			
起点日	20130101 060000	～ 終点日	20130201 060000
			検索
			CSV出力

検索条件を設定し、[検索]をクリックします。

※起点日から終点日までの間は365日以内で入力してください。

※[CSV]をクリックすると、画面上に表示されている内容をCSVファイルとしてダウンロード可能です。

3

銘柄	売買	注文額(Lot)	建玉決済損益	スワップ計	売買別計	手数料計	銘柄別計
合計	買	6	¥0	¥0	¥0	¥0	¥3,060
	売	6	¥3,076	¥-16	¥3,060	¥0	
JPN225/JPY	買	6	¥0	¥0	¥0	¥0	¥3,060
	売	6	¥3,076	¥-16	¥3,060	¥0	
USDJ30/USD	買	0	¥0	¥0	¥0	¥0	¥0
	売	0	¥0	¥0	¥0	¥0	
NDQ100/USD	買	0	¥0	¥0	¥0	¥0	¥0
	売	0	¥0	¥0	¥0	¥0	
SPX500/USD	買	0	¥0	¥0	¥0	¥0	¥0
	売	0	¥0	¥0	¥0	¥0	

各銘柄の売買実績が売買別に表示されます。
全銘柄の合計が検索結果の上部に表示されます。

8-7 報告書

各報告書（日次、月次、四半期、期間損益）を閲覧することができます。

最新(2014/4/7以降)の報告書

1

メニューバー



メニューバーの[取引照会・口座管理]をクリックし、[報告書]を選択します。

2

報告書



「表示」項目にて「最新」を選択します。

- ・最新：2014/4/7以降の報告書を表示します。
- ・過去：2014/4/4以前の報告書を表示します。

3

日次報告書

報告書種類			
<input checked="" type="radio"/> 日次報告書	<input type="radio"/> 月次報告書	<input type="radio"/> 四半期報告書	<input type="radio"/> 期間損益報告書

検索条件			
<input checked="" type="radio"/> 未閲覧	<input type="radio"/> 日付指定	起点日 20140413	～ 終点日 20140414

検索

期間損益報告書

報告書種類			
<input type="radio"/> 日次報告書	<input type="radio"/> 月次報告書	<input type="radio"/> 四半期報告書	<input checked="" type="radio"/> 期間損益報告書

検索期間設定		建玉の評価損益・スワップポイント	
起点日 20140407	～ 終点日 20140430	<input checked="" type="radio"/> 表示	<input type="radio"/> 非表示

PDF表示

「日次報告書」「月次報告書」「四半期報告書」を選択した場合は、検索条件を設定し、[検索]をクリックすると、検索結果が表示されます。
「期間報告書」を選択した場合は、検索条件を設定し、[PDF表示]をクリックすると報告書がPDFファイルにて表示されます。

報告書種類

- ・日次報告書：1営業日ごとの取引報告書兼残高報告書
- ・月次報告書：1か月ごとの取引報告書兼残高報告書
- ・四半期報告書：四半期ごとの取引報告書兼残高報告書
- ・期間損益報告書：指定した期間の損益報告書

4

取引日	報告書名	閲覧	PDF
2014/04/14	取引報告書兼取引残高報告書(日次)	未閲覧	
2014/04/13	取引報告書兼取引残高報告書(日次)	未閲覧	

[PDF]をクリックすると、選択した報告書がPDFファイルにて表示されます。

※ご利用端末にAdobe Readerがインストールされていない場合、報告書が表示できません。

過去(2014/4/4以前)の報告書

1

メニューバー



メニューバーの[取引照会・口座管理]をクリックし、[報告書]を選択します。

2

報告書

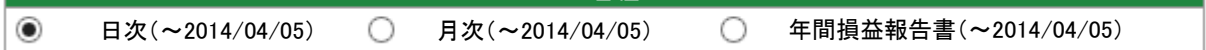


「表示」項目にて「過去」を選択します。

- ・最新：2014/4/7以降の報告書を表示します。
- ・過去：2014/4/5以前の報告書を表示します。

3

報告書種類



報告書種類を選択します。

2014/04/05以前の閲覧可能範囲

- ・日次報告書：2013/1/2以降
- ・月次報告書：2012/12以降
- ・年間損益報告書：2012年以降（1年間(1/1～12/31)の取引報告書兼残高報告書）

※2014年の年間報告書に限り、1/1～4/5の報告書となります。確定申告にご利用いただく場合、「最新」検索にて4/7～12/31の期間報告書を別途取得し、損益を合算してください。

4

取引日	報告書名	閲覧	PDF
2014/03/13	取引報告書兼取引残高報告書(日次)	未閲覧	
2014/03/12	取引報告書兼取引残高報告書(日次)	未閲覧	
2014/03/06	取引報告書兼取引残高報告書(日次)	未閲覧	

[PDF]をクリックすると、選択した報告書がPDFファイルにて表示されます。

※ご利用端末にAdobe Readerがインストールされていない場合、報告書が表示できません。

9-1 売買比率

DMM CFDで取引されているお客様全体の注文比率・人数比率を銘柄ごとに確認できます。

1

メニュー

HOME	新規注文	決済注文	注文変更・取消	入金・出金	取引照会・口座管理	情報ツール	設定	マニュアル	
	売買比率	損益シミュレーション	レート通知メール	スワップ履歴	ティック履歴	レート情報	チャート	ニュース	経済指標

メニューバーの[情報ツール]をクリックし、[売買比率]を選択します。

2

売買比率

更新時刻: 12:34:46 5更新

銘柄	① 注文(%)		② 人数(%)	
	売	買	売	買
JPN225/JPY	44%	56%	36%	64%
USDJ30/USD	52%	48%	25%	75%
NDQ100/USD	36%	64%	25%	75%
SPX500/USD	76%	24%	33%	67%

[更新]をクリックすると、最新データに更新されます。

売買比率が表示されます。
※売買比率の更新頻度は5分更新となります。

①注文(%)

注文の比率が売(青)・買(赤)で表示されます。

②人数(%)

人数の比率が売(青)・買(赤)で表示されます。

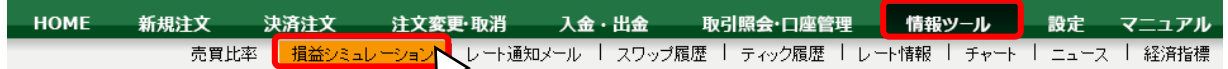
※情報ツールをご利用の際は、「情報ツールにおける注意事項 (P.62)」を必ずお読みください。

9-2 損益シミュレーション

簡単に損益をシミュレーションできる便利なツールです。

1

メニューバー



メニューバーの[情報ツール]から[損益シミュレーション]を選択します。

2

損益シミュレーション

仮想建玉作成

試算設定をクリアして初期設定に戻す

銘柄	売買	区分	数量(Lot)	約定価格	決済数量	決済価格	決済	約定評価損益	決済損益	取引手数料	ポジション必要証拠金	取消
JPN225/JPY	買	建玉	1	14,424.8	<input type="text"/> Lot	<input type="text"/>	決済	¥72	¥0	¥0	¥14,432	取消
JPN225/JPY	買	建玉	1	14,409.6	<input type="text"/> Lot	<input type="text"/>	決済	¥224	¥0	¥0	¥14,432	取消
JPN225/JPY	買	建玉	1	14,389.8	<input type="text"/> Lot	<input type="text"/>	決済	¥422	¥0	¥0	¥14,432	取消

[仮想建玉作成]をクリックすると仮想建玉の設定画面が表示されます。

「決済数量」「決済価格」を設定し、[決済]をクリックすると建玉の仮想決済が可能です。

初めに現在のポジションが表示されます。

仮想建玉を作成したり、保有ポジションおよび仮想ポジションの仮想決済を行い、仮定のポジション状況を設定します。

3

銘柄	現在の仲値	仮想レート
JPN225/JPY	14,436.30	14400
USD J30/USD	16,384.20	15500
NDQ100/USD	3,631.80	
SPX500/USD	1,866.55	

仮想レートで計算



	現口座情報	試算結果	増減
預り証拠金残高	¥9,980,207	¥9,980,207	¥0
約定評価損益	¥11,430	¥11,430	¥0
注文証拠金	¥167,648	¥167,648	¥0
評価証拠金残高	¥9,823,989	¥9,823,989	¥0
ポジション必要証拠金	¥1,327,353	¥1,327,353	¥0
建玉可能額	¥8,496,636	¥8,496,636	¥0

仮想レートを設定し、[仮想レートで計算]をクリックすると仮想レートにて口座情報の「試算結果」および「増減」が表示されます。

仮想レートを使用しない場合は[試算結果を表示]をクリックすると「現在の仲値」をもとに「試算結果」および「増減」が表示されます。

スワップシミュレーション

1 スワップシミュレーション

銘柄	平均スワップ(円)		取引数量		仮想累積スワップ	
	売	買			売	買
JPN225/JPY	¥-18	¥-8	10	Lot	¥-5,400	¥-2,400
USDJ30/USD	¥-21	¥-5		Lot	-	-
NDQ100/USD	¥-39	¥-17	50	Lot	¥-58,500	¥-25,500
SPX500/USD	¥-24	¥-6		Lot	-	-
仮想スワップ累積日数			30	日	仮想スワップ計算	

「取引数量」「仮想スワップ累積日数」を入力し、[仮想スワップ計算]をクリックすると、仮想累積スワップを試算できます。

※情報ツールをご利用の際は、「情報ツールにおける注意事項(P.62)」を必ずお読みください。

9-3 レート通知メール

各銘柄ごとに設定したレートに到達した時点でメールが送信されます。
レートは銘柄ごとに上下それぞれ2つまで設定できます。

1

メニューバー

HOME	新規注文	決済注文	注文変更・取消	入金・出金	取引照会・口座管理	情報ツール	設定	マニュアル
売買比率	損益シミュレーション	レート通知メール	スワップ履歴	ティック履歴	レート情報	チャート	ニュース	経済指標

メニューバーの[情報ツール]をクリックし、[レート通知メール]を選択します。

2

銘柄	上昇		下降		クリア
	Bid 1	Bid 2	Ask 1	Ask 2	
JPN225/JPY	14215	15521	13200	13520	クリア
USDJ30/USD					クリア
NDQ100/USD					クリア
SPX500/USD					クリア

通知するレートを設定します。
※各銘柄ごとに「Bid」「Ask」それぞれ2つまで設定できます。

3

メール設定状況	第1メール	第2メール	第3メール
登録されたメールアドレス	test3@example.com	test11@example.com	123test12@docomo.ne.jp
レート通知メール	<input checked="" type="radio"/> 送る <input type="radio"/> 送らない	<input type="radio"/> 送る <input checked="" type="radio"/> 送らない	<input checked="" type="radio"/> 送る <input type="radio"/> 送らない

設定・変更

メール通知設定へ

送信するメールアドレスの「送る」を選択し、[設定・変更]をクリックします。

- ・第1メール：登録されているメインメールアドレス
 - ・第2メール：登録されているサブメールアドレス
 - ・第3メール：登録されている携帯メールアドレス
- ※「携帯メールアドレス」「サブメールアドレス」は「総合口座情報（マイページ）（P.58参照）」より登録できます。

4

レート通知メール 設定完了

レート通知メールを設定しました。

レート通知メール設定へ

設定完了画面が表示されます。

※情報ツールをご利用の際は、「情報ツールにおける注意事項(P.62)」を必ずお読みください。

9-4 スワップ履歴

全銘柄の当日のスワップポイント一覧や、選択銘柄のスワップポイントの履歴を一覧を表示できます。

1

メニューバー



メニューバーの[情報ツール]をクリックし、[スワップ履歴]を選択します。

2

スワップ履歴

銘柄	付与日
USD J30/USD	起点日 20140223 ~ 終点日 20140325
<input type="button" value="検索"/>	

「銘柄」「起点日」「終点日」を設定し、[検索]をクリックします。

3

選択銘柄

銘柄	売建玉スワップ	買建玉スワップ	通貨単位	発生日	繰越前受渡日	繰越後受渡日	繰越受渡日数
JPN225/JPY	¥-18	¥-8	1	2014/03/26	2014/03/27	2014/03/28	1
JPN225/JPY	¥-18	¥-8	1	2014/03/25	2014/03/26	2014/03/27	1
JPN225/JPY	¥-18	¥-8	1	2014/03/24	2014/03/25	2014/03/26	1
JPN225/JPY	¥-18	¥-8	1	2014/03/21	2014/03/24	2014/03/25	1
JPN225/JPY	¥-54	¥-24	1	2014/03/20	2014/03/21	2014/03/24	3
JPN225/JPY	¥-18	¥-8	1	2014/03/19	2014/03/20	2014/03/21	1
JPN225/JPY	¥-18	¥-8	1	2014/03/18	2014/03/19	2014/03/20	1
JPN225/JPY	¥-18	¥-8	1	2014/03/17	2014/03/18	2014/03/19	1
JPN225/JPY	¥-18	¥-8	1	2014/03/14	2014/03/17	2014/03/18	1

全銘柄

銘柄	売建玉スワップ	買建玉スワップ	通貨単位	発生日	繰越前受渡日	繰越後受渡日	繰越受渡日数
JPN225/JPY	¥-18	¥-8	1	2014/03/26	2014/03/27	2014/03/28	1
USD J30/USD	¥-21	¥-5	1	2014/03/26	2014/03/27	2014/03/28	1
NDQ100/USD	¥-39	¥-17	1	2014/03/26	2014/03/27	2014/03/28	1
SPX500/USD	¥-24	¥-6	1	2014/03/26	2014/03/27	2014/03/28	1

検索した期間のスワップポイント履歴が表示されます。

スワップポイントの履歴が一覧表示されます。

銘柄にて「全て」を選択すると、全銘柄の当日スワップが一覧表示されます。

※情報ツールをご利用の際は、「情報ツールにおける注意事項(P.62)」を必ずお読みください。

9-5 ティック履歴

過去の配信されたティック(レート)履歴を検索できます。

1

メニューバー



メニューバーの[情報ツール]をクリックし、[ティック履歴]を選択します。

2

ティック履歴

検索内容を設定し、[検索] をクリックします。

また、[CSV] をクリックすると、画面上に表示されている内容をCSVファイルとしてダウンロード可能です。

※Tickの検索期間は60分以内で設定可能です。

3

ティック

レート配信日時	Bid	Ask
2014/03/25 12:13:32	14,392.8	14,399.8
2014/03/25 12:13:31	14,392.8	14,399.8
2014/03/25 12:13:29	14,392.8	14,399.8
2014/03/25 12:13:28	14,392.8	14,399.8
2014/03/25 12:13:26	14,392.8	14,399.8
2014/03/25 12:13:25	14,392.8	14,399.8
2014/03/25 12:13:23	14,392.8	14,399.8
2014/03/25 12:13:22	14,392.8	14,399.8
2014/03/25 12:13:20	14,392.8	14,399.8

1分足

レート配信日時	Bid/Ask	始値	高値	安値	終値
2014/03/25 12:13:00	Bid	14,392.8	14,392.8	14,392.8	14,392.8
2014/03/25 12:13:00	Ask	14,399.8	14,399.8	14,399.8	14,399.8
2014/03/25 12:12:00	Bid	14,392.8	14,392.8	14,392.8	14,392.8
2014/03/25 12:12:00	Ask	14,399.8	14,399.8	14,399.8	14,399.8
2014/03/25 12:11:00	Bid	14,392.6	14,400.5	14,399.9	14,392.8
2014/03/25 12:11:00	Ask	14,399.6	14,407.5	14,396.9	14,399.8

レート履歴が表示されます。

情報種類にて「Tick」以外を選択すると、選択した時間足の4本値が表示されます。

※情報ツールをご利用の際は、「情報ツールにおける注意事項(P.62)」を必ずお読みください。

9-6 レート情報

配信されるレートを前日の4本値とあわせて確認できます。

1

メニューバー

HOME	新規注文	決済注文	注文変更・取消	入金・出金	取引照会・口座管理	情報ツール	設定	マニュアル
売買比率	損益シミュレーション	レート通知メール	スワップ履歴	ティック履歴	レート情報	チャート	ニュース	経済指標

メニューバーの[情報ツール]から[レート情報]を選択します。

2

前日の4本値

	始値		高値		安値		終値	
	売	買	売	買	売	買	売	買
JPN225/JPY	14,474.4	14,481.4	14,512.8	14,519.8	14,317.8	14,324.8	14,422.3	14,429.3
USDJ30/USD	16,294.2	16,297.2	16,306.2	16,309.2	16,214.5	16,217.5	16,227.2	16,230.2
NDQ100/USD	3,651.4	3,653.4	3,658.0	3,660.0	3,578.2	3,580.2	3,613.5	3,615.5
SPX500/USD	1,865.5	1,866.0	1,869.9	1,870.4	1,844.8	1,845.3	1,852.4	1,852.9

レート情報

銘柄	新規注文	売	買	前日比	売高値	買安値	売建玉スワップ※	買建玉スワップ※	更新日時
JPN225/JPY	新規注文	14,398.1	14,405.1	-24.2	14,512.8	14,324.8	¥-18	¥-8	2014/03/25 12:18:03
USDJ30/USD	新規注文	16,227.2	16,230.2	0.0	16,306.2	16,217.5	¥-21	¥-5	2014/03/24 23:55:19
NDQ100/USD	新規注文	3,616.5	3,618.5	3.0	3,658.0	3,580.2	¥-39	¥-17	2014/03/25 12:18:02
SPX500/USD	新規注文	1,855.0	1,855.5	2.8	1,869.9	1,845.3	¥-24	¥-6	2014/03/25 12:18:03

「前日の4本値」「レート情報」が表示されます。

「レート情報」にて[新規注文]をクリックすると新規ストリーミング注文画面に遷移します。

※情報ツールをご利用の際は、「情報ツールにおける注意事項(P.62)」を必ずお読みください。

9-7 チャート

ワンクリックでチャート周期やBid・Askの切り替えが可能。テクニカル指標も表示できます。

1

メニューバー



メニューバーの[情報ツール]をクリックし、[チャート]を選択します。

2



別ウィンドウにてチャート画面が表示されます。

- ①銘柄設定：表示する銘柄を選択します。
- ②タイムスパン：チャートの時間足を選択します。
- ③テクニカル指標：クリックすると「テクニカル指標設定」に遷移します。（次ページ参照）
- ④Bid・Ask設定：[Bid][Ask]をクリックするとチャートのBid・Ask切り替えが可能です。
- ⑤ロウソク足・ライン設定：クリックしたチャート形態を表示します。
- ⑥4本値：マウスのカーソルを合わせた時間足の4本値を表示します。
- ⑦Y軸固定：チェックを入れるとY軸（レート目盛）が固定されます。
- ⑧拡大/縮小：左向きのボタンをクリックするとチャートが拡大します。（表示される期間が狭まります。）
右向きのボタンをクリックするとチャートが縮小します。（表示される期間が広がります。）
- ⑨最新足表示：クリックするとチャートの表示期間が最新に更新されます。

テクニカル指標設定

1



チャート上部に表示されている[テクニカル指標]をクリックします。

2



各テクニカル指標の[設定]ボタンをクリックすると表示ライン選択やパラメータ設定が可能です。

表示するテクニカル指標の左側チェックボックスに✓を入れ、[設定を終了する]をクリックします。

※表示させるテクニカル指標を2つまで選択できます。

3



選択したテクニカル指標がチャートに表示されます。

9-8 ニュース

グローバルインフォ社が提供するニュースがリアルタイムで確認できます。

1

メニューバー



メニューバーの[情報ツール]をクリックし、[ニュース]を選択します。

2

ニュース

GI24

日付	時間	ヘッドライン	クリア
2014 年 03 月 12 日 ~ 年 月 日	: ~ :		検索

検索内容を設定し、[検索]をクリックします。

3

日時	ヘッドライン
2014/03/19 21:19	【要人発言】キャメロン英首相「永久追放も・・・」
2014/03/19 21:16	欧州株相場、底堅い 独株は0.74%高
2014/03/19 21:15	【指標発表予定】21:30 1月カナダ卸売売上高
2014/03/19 21:15	【指標発表予定】21:30 10-12月期米「常収支
2014/03/19 21:08	菅官房長官、法人実効税率「15年度から」下げを
2014/03/19 20:58	【要人発言】イタリア首相「EUサミット・・・」

2014/03/19 21:16欧州株相場、底堅い 独株は0.74%高

19日の欧州株式市場でロンドン株式相場は持ち直した。FTSE100種総合株価指数は21時15分現在、前日比0.05ポイント(0.00%)高の6605.33で取引されている。ドイツ株式指数(DAX)は堅調。同68.21ポイント(0.74%)高の9310.76で推移している。

検索条件に該当するニュースが一覧表示されます。

ヘッドラインに表示されるタイトルをクリックすると、ニュースの詳細が表示されます。

※情報ツールをご利用の際は、「情報ツールにおける注意事項(P.62)」を必ずお読みください。

9-9 経済指標

前回の経済指標の結果や、今後の経済指標の予測・結果を確認できます。また各指標の重要度も表示しています。

1

メニューバー



メニューバーの[情報ツール]をクリックし、[経済指標]を選択します。

2

経済指標

日付		時間	クリア
2014 年 03 月 19 日	~ 2014 年 03 月 19 日	00 : 00 ~ 23 : 59	検索

「日付」「時間」を設定し、[検索] をクリックします。

3

日付	関連投資	タイトル	前回(前回修正値)	予測
	重要度			結果
2014/03/19 21:30	USD ★	四半期経常収支	-948億ドル	-880億ドル
2014/03/19 21:30	CAD	卸売売上高 [前月比]	-1.4%	0.8%
2014/03/19 20:00	USD	MBA住宅ローン申請指数 [前週比]	-2.1%	-1.2%
2014/03/19 20:00	ZAR	小売売上高 [前年同月比]	3.5%	2.8% 6.8%
2014/03/19 19:00	EUR	建設支出 [前年同月比]	-0.2%	8.8%
2014/03/19 19:00	EUR	建設支出 [前月比]	0.9%	1.5%

入力した期間の経済指標が表示されます。

※情報ツールをご利用の際は、「情報ツールにおける注意事項(P.62)」を必ずお読みください。

10-1 注文初期設定

新規注文画面にて初期選択される銘柄の設定、新規注文における注文数量・スリッページ・逆指値注文の初期値を設定することができます。

1

メニューバー



メニューバーの[設定]をクリックし、[注文初期設定]を選択します。

2

注文初期設定 設定 → 完了

初期選択される銘柄



銘柄ごとの初期設定注文量

銘柄	② 新規注文 初期設定量		③ スリッページ	④ 逆指値(損切値幅)	
				チェックを入れる	値幅設定
JPN225/JPY	5	Lot	10 X0.1pips	<input checked="" type="checkbox"/>	50 X0.1pips
USD J30/USD	10	Lot	30 X0.1pips	<input type="checkbox"/>	100 X0.1pips
NDQ 100/USD	1	Lot	10 X0.1pips	<input checked="" type="checkbox"/>	100 X0.1pips
SPX500/USD	1	Lot	10 X0.1pips	<input type="checkbox"/>	100 X0.1pips

設定・変更

クリア

設定内容を入力し、[設定・変更]をクリックすると注文初期設定が完了します。

① 初期設定される銘柄

新規注文の際に初期選択される銘柄を設定します。

② 新規注文初期設定量

銘柄ごとに新規注文における取引数量の初期値を設定します。

③ スリッページ

銘柄ごとにストリーミング注文における許容スリッページ幅を設定します。

④ 逆指値(損切値幅)

銘柄ごとにストリーミング注文における損切り注文を設定します。

チェックボックスに✓を入れることで、注文価格より「値幅設定」分だけ不利なレートにて、逆指値注文が設定されます。

10-2 プライスパネル設定

プライスパネルの表示・非表示、銘柄の表示順位を変更・設定ができます。

1

メニューバー



メニューバーの[設定]をクリックし、[プライスパネル設定]を選択します。

2

レート表示設定

表示項目設定

プライスパネル設定

銘柄	表示	順位
JPN225/JPY	<input checked="" type="checkbox"/>	↓
USDJ30/USD	<input checked="" type="checkbox"/>	↓
NDQ100/USD	<input checked="" type="checkbox"/>	↓
SPX500/USD	<input checked="" type="checkbox"/>	↑

項目	表示	順位
Bid(売)	<input checked="" type="checkbox"/>	↓
スプレッド	<input checked="" type="checkbox"/>	↓
Ask(買)	<input checked="" type="checkbox"/>	↓
前日比	<input checked="" type="checkbox"/>	↓
高値(Bid)	<input checked="" type="checkbox"/>	↓
安値(Ask)	<input checked="" type="checkbox"/>	↓
円転レート	<input checked="" type="checkbox"/>	↑

プライスパネル設定

☒ リスト表示 ☐ ボックス表示

表示するプライスパネルのタイプを指定します。

変更

変更

変更内容を設定し、[変更]をクリックすると設定が完了します。

・レート表示設定

リスト表示における表示銘柄の選択や並べ替えが可能です。
「表示」に✓を入れた銘柄がプライスパネルに表示されます。
[↑]をクリックすると順位が上がり、[↓]をクリックすると順位が下がります。

・表示項目設定

リスト表示の表示項目の選択や並べ替えが可能です。
「表示」に✓を入れた銘柄がプライスパネルに表示されます。
[↑]をクリックすると順位が上がり、[↓]をクリックすると順位が下がります。

・プライスパネル設定

プライスパネルの表示方法を選択します。(「プライスパネル」(P.4) 参照)

10-3 取引画面配色の設定

取引画面の背景色を3種類の中から変更できます。

1

メニューバー



メニューバーの[設定]をクリックし、[取引画面配色の設定]を選択します。

2

取引画面配色の設定



「グリーン」「ブラック」「シルバー」から選択し、[設定変更]をクリックします。

3



選択した背景色に変更されます。

10-4 メール通知設定

登録されている各メールアドレスごとに送信するメールを選択することが可能です。

1

メニューバー

HOME	新規注文	決済注文	注文変更・取消	入金・出金	取引照会・口座管理	情報ツール	設定	マニュアル
注文初期設定	プライスパネル設定	取引画面配色の設定	メール通知設定	パスワード変更	総合口座照会(マイページ)	自動ログアウト設定		

メニューバーの[設定]から[メール通知設定]を選択します。

2

メール通知設定

メール設定状況	メインメールアドレス
登録されたメールアドレス	test3@example.com
約定通知	サンプル <input type="radio"/> 送る
ロスカット通知	サンプル <input type="radio"/> 必ず送る
アラート通知	サンプル <input type="radio"/> 必ず送る
注文取消通知	サンプル <input type="radio"/> 必ず送る
注文取消通知(証拠金不足)	サンプル <input type="radio"/> 送る
注文失効通知	サンプル <input type="radio"/> 送る
入金通知	サンプル <input type="radio"/> 必ず送る
出金通知	サンプル <input type="radio"/> 必ず送る
証拠金維持率判定関連通知	サンプル <input type="radio"/> 必ず送る
追加証拠金入金催促通知	サンプル <input type="radio"/> 必ず送る
追加証拠金解消通知	サンプル <input type="radio"/> 必ず送る
追加証拠金ロスカット執行通知	サンプル <input type="radio"/> 必ず送る

[変更画面へ]をクリックすると、設定変更入力画面へ切り替わります。

変更画面へ

3

メール通知設定[設定・完了] 設定 → 完了

メール設定	メインメールアドレス	サブメールアドレス	携帯メールアドレス
登録されたメールアドレス	test3@example.com	test11@example.com	123test12@docomo.ne.jp
約定通知	サンプル <input checked="" type="radio"/> 送る <input type="radio"/> 送らない	<input type="radio"/> 送る <input checked="" type="radio"/> 送らない	<input checked="" type="radio"/> 送る <input type="radio"/> 送らない
ロスカット通知	サンプル <input checked="" type="radio"/> 必ず送る	<input type="radio"/> 送る <input checked="" type="radio"/> 送らない	<input checked="" type="radio"/> 送る <input type="radio"/> 送らない
アラート通知	サンプル <input checked="" type="radio"/> 必ず送る	<input checked="" type="radio"/> 送る <input type="radio"/> 送らない	<input type="radio"/> 送る <input checked="" type="radio"/> 送らない
注文取消通知	サンプル <input checked="" type="radio"/> 必ず送る	<input type="radio"/> 送る <input checked="" type="radio"/> 送らない	<input type="radio"/> 送る <input checked="" type="radio"/> 送らない
注文取消通知(証拠金不足)	サンプル <input checked="" type="radio"/> 送る <input type="radio"/> 送らない	<input type="radio"/> 送る <input checked="" type="radio"/> 送らない	<input checked="" type="radio"/> 送る <input type="radio"/> 送らない
注文失効通知	サンプル <input type="radio"/> 送る <input checked="" type="radio"/> 送らない	<input type="radio"/> 送る <input checked="" type="radio"/> 送らない	<input type="radio"/> 送る <input checked="" type="radio"/> 送らない
入金通知	サンプル <input checked="" type="radio"/> 必ず送る	<input checked="" type="radio"/> 送る <input type="radio"/> 送らない	<input type="radio"/> 送る <input checked="" type="radio"/> 送らない
出金通知	サンプル <input checked="" type="radio"/> 必ず送る	<input type="radio"/> 送る <input checked="" type="radio"/> 送らない	<input type="radio"/> 送る <input checked="" type="radio"/> 送らない
証拠金維持率判定関連通知	サンプル <input checked="" type="radio"/> 必ず送る	<input type="radio"/> 送る <input checked="" type="radio"/> 送らない	<input checked="" type="radio"/> 送る <input type="radio"/> 送らない
追加証拠金入金催促通知	サンプル <input checked="" type="radio"/> 必ず送る	<input type="radio"/> 送る <input checked="" type="radio"/> 送らない	<input type="radio"/> 送る <input checked="" type="radio"/> 送らない
追加証拠金解消通知	サンプル <input checked="" type="radio"/> 必ず送る	<input checked="" type="radio"/> 送る <input type="radio"/> 送らない	<input checked="" type="radio"/> 送る <input type="radio"/> 送らない
追加証拠金ロスカット執行通知	サンプル <input checked="" type="radio"/> 必ず送る	<input checked="" type="radio"/> 送る <input type="radio"/> 送らない	<input checked="" type="radio"/> 送る <input type="radio"/> 送らない

メインメールアドレスの変更は、ホームページからお手続きをお願いします。

変更

戻る

登録されている各メールアドレスごとのメール送信設定を入力し、[変更]をクリックするとメール配信設定が完了します。

※メール送信・受信が正常に行われないことによるリスクはお客様が負うものとします。

10-5 パスワード変更

パスワード変更ができます。変更されたパスワードは他のツールにログインする際も有効です。

1

メニューバー



メニューバーの[設定]をクリックし、[パスワード変更]を選択します。
パスワード変更画面がポップアップにて表示されます。

2

現在のパスワードを入力します。
新しいパスワードを2回入力し、[確認]をクリックします。
※パスワードは半角英数字を組み合わせた8文字以上20文字以下の文字列を設定できます。

3

パスワード変更完了画面が表示されます。
※全ての取引ツールにおけるパスワードが変更されます。

10-6 総合口座照会（マイページ）

総合口座情報（マイページ）を表示します。

1

メニューバー



メニューバーの[設定]をクリックし、[総合口座情報（マイページ）]を選択します。

2



①お客様情報

氏名、住所、メインメールアドレス、電話番号等、お客様情報を表示します。

②口座情報

お客様の口座情報（DMM FX、DMMCFD Index、DMMCFD Commodity）を表示します。
各口座の情報、ポイントランクの確認が行えます。

③振替入出金

お客様の口座（DMM FX、DMMCFD Index、DMMCFD Commodity）間の資金振替がリアルタイムで可能です。

④金融機関変更

ご登録金融機関をリアルタイムで変更可能です。

⑤パスワード変更

パスワードをリアルタイムで変更可能です。

⑥メールアドレス変更

追加メールアドレス、携帯メールアドレスをリアルタイムで変更可能です。

⑦振替履歴

振替履歴を表示します。期間での検索も可能です。

⑧その他変更

投資目的、自己資産、勤務先情報をリアルタイムで変更可能です。

⑨ID関連付け

DMMユーザーIDとFXログインIDの関連付けを行えます。

⑩ポイント通帳

お客様の口座（DMM FX、DMM CFD）のポイント通帳を表示します。
ポイントランクの確認、ポイントの付与・利用状況の確認、ポイント交換が行えます。

お客様情報が表示されます。

総合口座照会（マイページ）がポップアップにて表示されます。

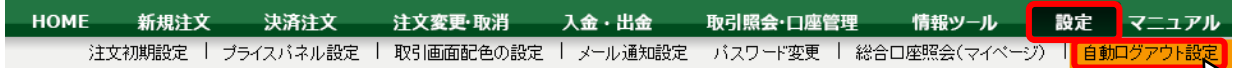
[次のページへ](#)

10-7 自動ログアウト設定

セキュリティ向上のため、初期設定では、自動的にログアウトするように設定しています。

1

メニューバー



メニューバーの[設定]から[自動ログアウト設定]を選択します。

2

自動ログアウト設定[設定・完了] 設定 → 完了

セキュリティ向上のため、こちらの機能をONにする事でお客様が離席された場合も自動的に取引画面からログアウトする機能です。

自動ログアウト機能
☒ ON ☐ OFF

一定時間の間、取引画面に対する動作が無い場合自動的にログアウトされます。

設定

自動ログアウトのON/OFFを選択し、[設定]をクリックします。

3

自動ログアウト設定[設定・完了] 設定 → 完了

自動ログアウト設定を完了しました。

自動ログアウト設定へ

自動ログアウト設定が完了します。

※自動ログアウト機能をONにすると30分間操作をしないと自動的にログアウトします。

11-1 注文における注意事項

注文をされる前に必ずお読みください。

【すべての注文について】

- ・レバレッジは、個人・法人ともにDMM CFD-Indexは10倍、DMM CFD-Commodityは20倍です。
- ・1回の注文数量の上限は200Lotとなります（ロスカットは除きます。）。

「INDEX」

JPN225/JPY（1Lot=10単位）

USDJ30/USD（1Lot=0.1単位）

NDQ100/USD、SPX500/USD（1Lot=1単位）

「COMMODITY」

OIL/USD（1Lot=10バレル）

GOLD/USD（1Lot=1トロイオンス）

SILVER/USD（1Lot=10トロイオンス）

- ・同一価格に対する指値・逆指値注文の注文数量の上限は200Lotとなります。
- ・建玉数の上限は、注文中の新規注文件数と合算して最大1,000件となります（建玉数とはLot数ではなく、約定件数となります。）。

【スリッページについて】

- ・スリッページとは、ストリーミング注文や逆指値注文が成立する時に、注文時の表示価格(逆指値注文の場合は、注文価格)と実際の約定価格との差額をいいます。ストリーミング注文ではあらかじめ許容範囲を設定することも可能です。
- ・スリッページ設定とは、お客様の発注時に取引画面に表示されているレートと、当社が実際にお客様の注文を約定処理する時点において、お客様向けに配信したレートの差をどの程度許容するかを設定していただく機能となります。
- ・スリッページ設定の初期値は10×0.1pipsに設定されています。

【ストリーミング注文について】

- ・ストリーミング注文では確認画面が表示されません。レートをクリックすると、すぐに注文が発注されます。
- ・スリッページ幅を指定したストリーミング注文では、お客様の発注時に取引画面に表示されている価格と、当社が実際にお客様の注文を約定処理する時点において、お客様向けに配信した価格の差が、お客様が指定したスリッページ幅を超えている場合は注文は失効します。

【指値注文について】

- ・取引レートが大きく変動した場合等においても、原則として注文価格での約定となるため、当社レート履歴に記載のないレートで約定することがあります。これには、「OIL/USD」において提示する限月の交代により、価格がかい離して配信された場合も含まれ、当該配信された価格がお客様が設定した価格に達している場合には、お客様が指定した価格で約定されます。ただし、週明けに当社が初めて配信するレートがお客様の指値注文の注文価格に達していた場合のみ、当社が初めて配信するレートで約定します。

【逆指値注文について】

- ・逆指値注文は指定したレートに到達した段階で注文が執行されるため、注文価格とかい離れたレートで約定する可能性があります。

【両建てについて】

- ・両建ては、お客様にとって、Bid価格とAsk価格の差、証拠金を二重に負担すること、支払いのスワップポイントと受取りのスワップポイントの差を負担することなどのデメリットがあり、経済合理性を欠くおそれがありますので、当社では推奨するものではありません。お客様の判断と責任においてお取引ください。

【IFD・IFO注文について】

- ・新規発注数量よりも多い決済発注数量を指定することはできません。

11-2 入出金における注意事項

入出金をされる前に必ずお読みください。

【クイック入金について】

- クイック入金サービスはほぼリアルタイムで反映されますが、即時反映を保証するものではありません。入金翌営業日以降になることがございます。この場合にお客様に生じた損失・機会利益の逸失、費用負担についてはお客様のご負担となります。
- 追加証拠金発生に伴い追加証拠金額以上のご入金を行った場合においても、異名義入金、クイック入金エラー等により判定時刻において取引口座への金額の反映が間に合わなかった場合はマージンカットの対象となります。その際発生するお客様の不足金解消の機会逸失、その他一切の責はお客様が負うものとなります。
- 当社及び各金融機関のシステムメンテナンス時間帯はクイック入金サービスを利用できませんのでご注意ください。
- お振込名義人名はDMM CFDの口座と同一名義に限ります。お振込名義人名に相違があった場合には、入金完了後及び売買発生後であっても、該当のご入金を取り消させていただきます。なおご返金に伴う手数料に関しましては、お客様のご負担とさせていただきます。
- ご入金処理の最中に「閉じる」ボタンや「戻る」ボタンをクリックされますと正常にクイック入金が完了せず、リアルタイムで入金が反映されません。
また、エラー等によりリアルタイム反映されなかった場合、当社にて着金の確認が取れ次第反映いたします。
リアルタイムに入金を反映できなかったことにより発生するリスク等は、全てお客様自身が負うものとします。
- クイック入金の際に選択いただく金融機関によっては、個人または法人のどちらか一方しかご利用いただけない場合があります。

【出金について】

- 平日15時までのご予約は原則翌営業日の出金となります。土日祝日および平日15時以降のご予約は翌営業日の受付となります。
- 出金予約の受付は1営業日につき1回のみとなります。出金完了または取消後に再度ご予約いただくことは可能です。
- 出金予約金額は全額出金を除き、2,000円以上となります。
- ポジションを保有されている場合、出金可能額全額の出金予約をされると、予約直後にロスカットされることがございます。

11-3 履歴表示における注意事項

各取引状況等を閲覧される際は、必ずお読みください。

【履歴・照会全体について】

- 表示される情報は自動更新されません。画面上の[更新]や[表示]等をクリックすると最新データに更新されます。

【注文履歴・約定履歴について】

- 起点日から終点日までの間は365日以内で入力してください。

11-4 情報ツールにおける注意事項

情報ツールをご利用いただく前に必ずお読みください。

【すべての情報ツールについて】

- ・当サービスは情報配信を目的としており供される情報については万全を期しておりますが、その内容の完全性・正確性を保証するものではありません。この情報に基づいて被ったいかなる損害についても、当社、情報提供元及び関連会社は一切の責任を負いかねます。また、その目的を問わず情報の転用および販売を固く禁じます。投資に関する最終的な決定はご自身の責任と判断で行っていただきますようお願いいたします。

11-5 設定における注意事項

各設定をされる前に必ずお読みください。

【注文初期設定について】

- ・パソコン版取引ツール『DMMCFD BASIC』の注文設定は、『DMMCFD BASIC』のみで有効となります。他の取引ツールとは連携していません。

【メール通知設定について】

- ・ロスカットメール・追加証拠金メール・マージンカットメールのメインメールへ「送信しない」は設定することはできません。
- ・お使いのメール設定によっては当社からのメールが迷惑メールフォルダ等に届く場合がございます。
- ・メール受信ができない場合は、「sec.dmm.com」を指定ドメインに設定してください。

【お客様情報の変更について】

- ・ご登録のご住所、ご連絡先、メインメールアドレスはメールフォームからの変更依頼となります。

11-6 お問い合わせ先

ご不明な点がございましたら、お気軽に下記【お問い合わせ先】までご連絡ください。

【お問い合わせ先】

株式会社DMM.com証券

フリーコール : 0120-961-522

お電話受付期間: 【冬時間】 月曜07時00分～土曜06時50分

: 【夏時間】 月曜07時00分～土曜05時50分

メールアドレス: support-dmm@sec.dmm.com

LINE ID : @sec.dmm.com